Museo Nacional de Medicina WWW.MUSEOMEDIOINA.CL Helvia 9, José Rafael
Reflexiones sobre el tratamiento de las
hernias estranguladas. 295 Mé aqui una afección tan precuente como es, la her ma, if que expone a accidentes si vien un proco retardados, tan ráfidos que imponen al médico una conducta acertada que adoptar sin vacilação nes mes frecuentemente la vida del praciente de Museo Nacional de Médicina tunidad de la intervencion. WWW:MUSEONEDICINATELES à los gentestantes la linea de conduc ta del médico en presencia de una tan desagra dable si no pinesta complicación de tan comun afección. Comenzaremos por exponer en que consiste esta complicación, su mecanismo, anotaremos las indicaciones que presente, los diferences modos de llenarlas, su oportunidad y concluire. mos deduciendo las recontratos Nacional de Medicina de mastras observacione WENNIGSE OMEDICINA. EL re musto estudio. Empezemos. Las complicaciones per un yestoristica de Medigna Sufrir una hernia Son el atascamiento, la inflamacion y la estrangulación, de las cuales Mano Nacional de Medicio de Medic cias fatales sin la intervención quirrirjica y la rabidez con que sobreviene la nuerte WWW.MUSEOMEDICINA.CL

La estrangulación herriaria Consiste en una constricción que hace ivreducible la herria y de tiene o dificulta la circulación de la sangre y de las materias intestinales. Esta constricción radica en el cuello del sa de Medicina Co hermario y muy rara vez en el amillo, astr il timo sucede cuando la causa de la estrangulación es la brusca salida del intestino en gran cantidad Museo Nacional de Medicina o anudamiento, solo o con el WWW. MUSTE GREDIEN Kran citado excepcionalmente estrangu Caciones firoducidas por el epiplon perforado o hor una rotura del saco. Ceste conocimiento de la causa y sitio de la estrangulación es indispensable plara elerir el me dis de tratamiento que se haya de hones en prác tica para summinis la causa de los Enomienos de estrangulación. Ahora, héagui los fenómenos que revelan la estrangulación. Cuando en un individuo hermaniana a consecuencia de un estretzo violento, y si sufria CL de malas dijestiones o neumatosis intestinal tanto Museo Nacional de Medicino mejor, Sale bruscamente la hernia y siente do bassa . En la rejion herniaria haciendose irreducible el tumos, entonces nos habremos de preguntar si asistimos a una conflamación o estrangulación de la rernia. El diagnostico entre estas dos com rlicaciones es absolutamente necesario pues el tra Museo Nacional de Meditina de instituirse es distina Museo Nacional de Meditina de aunque dificil sin indias WWW.MUSEOMEDICINA.CL

go en muchas ocasiones se fuede prejuzgar. En efecto, cuando se trata de una hernia volum nosa antigua y desde hace tiempo irreducible o no se ha reducido jamas podremos pensaven una inflamación fued que la hernia voluminosa y an Nacional de Medicina tegua ha ensanchado el anillo y cuello siendo es tos precuentemente insuficientes para detener la cir Culación Sanguinea y alimenticia. Totel contrario Museo Hacian Adella dictara habitualmente reducida y pequeña www. Mosta Editataoin no se ha efectuado y si la cantidad de intestino en mas o minos considerable, este se encuen tra facilmente comprimido, conjectionado y estran gulado por el anillo. o esteriormente aparecen sintomas mas claros para poder afirmar mestro diagnostico de estrangulación. Le declaran intensos dolores al dominales cuys funto de partida es la hernia y se extienden en diversas direcciones o a todo el aliquiseo Nacional de Medicina I domen y presentan las intermilencias y fuerza CL que revisten las dolores firoducidos pot el gran

Timpatico. El meterrismo que no es tan uniforme Como en la peritonitis. Despues de la extraordiscional de Medicina de las materias contenidas en el segmento inteste nal subjacente al sitio de la estrangulación Marco Mascomi de Martin declara el estremmiento mas pertinaz (y que, co

La notable, en ocasiones de ha observado, alternar em una diarrea serosa, pero sin rastro alguno de materiale, Museo Nacional de Medicina, de orijen nervioso como lo

www.MUSEOMEDICINA.CL adelante.



4

Las náuseas y vómitos tambien pertenecen a los je nómenos nestoriosos que oso al obstáculo puesto al curso de las materias exclusivamente como lo afirman mu chos autores pues que muy precuentemente se observa como un sintoma precoz y en muchas ocasiones easis como un sintoma precoz y en muchas ocasiones easis se extrangula. En esta enformedad hay un sintoma muy importante para su diagnostico con la peritom muy importante para su diagnostico con la peritom Museo tracciona de Macionaria. Completa el euadro sintomatoló www. Milos de Macionaria la enfrente que revela la contracción de las facciones del enfermo, sus ojos hundidos, la piel fria y cubierto de un su dor viscoso, en una palabra la fácies abdominal; ademas

mente y a veces calambres, convulsiones y contractures.

Entre estes síntomas tenemos las náuseas y vomitos

precocis casi súbitos (despues supren tambien la consecuencia

de la oclusion y acumulo de materiales alimenticios y toman

sucesivamente el carácter de los y fecalodes), la

facies abdominal, la facies abdominal, la dismea, el hipo

y los dolores colicos intermitentes con el carácter de los su

frimientos del gran simportas, que con todos fenómenos de oscor

rijen nervioso reflejo. "El sistema nervioso abdominales

ble una extremada sensibilidad patológica; los plesos que ro

ciones reflejas de estension y de gravedad variables y esto no

ciones reflejas de estension y de gravedad variables y esto no

la postración, la disnea y el hips que se muestran posterior

Museo Nacional de Medicina
es trangulacion. Los vómitos que comienzan em ésta y se
WWW.MYSEOMEDICINA.CL

Museo Nacional de Medicina
WWW.MUSEOMEDICTNA.CE

Museo Nacional de Medicina WWW.MUSEOMEDICINA.CL hacen fecaloides a medida que las materias se acumulan, es tan a la cabeza de estos actos nervivsos. Heay otros que el Dr. Berger ha hecho notar en un trabajo muy interesante y son los calantbres y contracturas mas o menos jeneralizados, convul siones eclampticas, los accidentes cerebrales caracterizados por coma y delirio, aunque estos accidentes Lon raroc. Mas a me mudo es la conjection fulmonar la que viene a complicar o ann a terminar la escena. Cero fuera de toda localización Musea Nacional de Modicientual sino comun a todas las estrangu WWW baciones De Doserva la repercusion nerviosa ligada a la construcción de las paredes intestinales, progresiva y tanto mas inminente cuanto mas fuerte y prolongada sea la compre sion. Esta repercusion es por excelencia el carácter de la extrangulación; es por ella que las fuerzas disminigen, que las facciones se alteran, la temperatura desciende y que sobre viene en fin et Colapso y la aljidez. La retención de las materias no tienen en esto minguna participación ni las le siones mecánicas del intestino son responsables porque la esce na se desarrolla ann en los casos en que estas no existen. CL El Dr. Berger ha tenido ocasion de observar en 6 casos los fenomenos de calambres, contracturas, convul Tiones. De extos los calambres son los que masausentedina. cuentemente se prosentan y se les observa en la hantorrilla a veces en el brazo y en toda la fuer Museo Nacional de Medicina ou Casos muy graves invaden las munecas y las

 Con conjection fulmonas intensa, como ya lo hemos in dicado mas arriba, y lesiones renales.

Esto accidentes se rarecen mucho a la señala dos por el ilustre Ironsseau en el colera, la disentería y son siempre precedidos o acompañados de un esta Macional de Medicinado jeneral grave al enal Malgaigne ha dado el

nombre de colera herniaris.

Ces digno de llamar la atención las indicaciones por Museocherajogaldes Medicidan sacar del examen de la temperatu WWW. MAN SERVATED: COMANTAVISTA de toda otra complicación la es trangulación herriaria, la temperatura queda en su mi nimum sisiolojico; pero por poco que se prolongue la Compression nerviosa de un organo tan rico en nervios Como el intestino la temperatura desciende 1 y 2 y ann mas, esta aljidez comparable a la producida por hemo reajis graves o los grandes traumatismos es otro feno meno de orien nervioso y no como querian Gernar

quay y Vernenil que la atribuian a una conjection Museo Nacional de Medicina Julmonar que habian encontrado en la autorisia de Sujetos que la habian presentado en el ultimo perio

do de su ensermedad. Suministra Todavia el examen de la temperatura otro dato importantismisomeoicina ci para distinguir la estrangulación simple de la peritoni

tis: cuando aplicando el termonetro en el recto como lo propuso y aplico Lannelongue, en el recto, si este marea una temperatura de 37°0 38° la estrangulación es simple,

pero si la temperatura es de 39.5°, 40° o 41° se se com

ilica ya con una heritonitis. Iseo Nacional de Medicina

WWW.MUSEOMEDICINA.CL

Museo Nacional de Medicina WWW.MUSEOMEDICINA.CL Ahora esquestas lestas lijera consideraciones de duciremos que la estrangulación en una hernia es la interrupción mecánica de la eirculación de la Jangre y de las materias intestinales unida a una Compresion nervissa que segun su mayor o menor in

tensidad se reviste de caractères alarmantes y precipi ta la terminación fatal, pues que el estrenimiento mas pertinaz y mas prolongado no produce los sintomas que

Museo passional de Nassection que estamos tratands.

WWW.MUSEOMEDICINA.CL

Vlamos que debenios hacer en presencia de esta afección.

La primera indicación que se nos presenta es haces cesas la constricción, causa de todos los fenómeno, Genada esta may la segunda que es tratar los jenome nos secundarios a que ha dado lugar la estrangula Cion, sean ectos inflamación, gangrena, per oración o simple mente las enómenos nerviosos de derresion aljider la Our continuan y wooduciran un junes to besultado si no se atiende a ellos, mesto que is un hecho Comprobado que se muere de Estrangulación Medicina de sin lesiones mecanicas del intestino.

Tara Menar la humera indicación te nos ofrece las medios que en todo tiempo se han huesto en práctica son numerosos y variados De frueden agrupar en dos secciones: medios

WWW.MUSESMEDICINA. Exproner las y a estudiar cada

Museo Nacional de Medicina WWW.MUSEOMEDICINA.CL uno de ellos sin deterernos en aquellos que la firáctica ha juzgado y rechazado sucesivamente. Medias medicos _ Sada diremos del emples de las fourgantes que los antiguos empleaban sea Museo Nacional de Medicina de forma de pocion o enensa) confundiendo la lo trangulación con el atas camiento, porque esta Museo Nacional de Medicina
Sur Crafamos es un absurdo y aun hoy dia se WWW. MUSEOMEDICINA.CL Crimen factor Seria querer tra far una enfermedad tan grave sin converta Ol Wiels. - Je ha impleado sobre la hernia en todos tiempos; (In empleo) tiene for objeto condensar los gases, disminier la conjection contragendo los va Asos e impedir la flogosis del intestino. Esto di versas modos de acción por se mismos no va len nada di la reducción useo macional de xuectroina viene a determinar la la tornada Nobes El CAMES NORMA. CI herniada. Es pues y debe ser considerado co mo un anxiliar de la taxis. Veneralmente no Le emplea este solo medio sino combinado Con las otros que vamos a la poner. Marco Nacional de Medicional Delladona. Estambien otro medio que se ha usado con mucha precuencia al esterior y al interior bajo forma de pildoras de Un Centigra Museo Macionatele Medicikara y ann se ha llegado a WARN. MOSSETAM ET BREFERSTATE CENTIGRAMAS en el dia.

Museo Nacional de Medicina WWW.MUSEOMEDICINA.CL (Lu acción Seria activar los movimientos freris talticos del intestino y ejercer asi una especie de tracción sobre el asa intestinal herniada) Combinada con el heels, la administración de este me dicamento ha producido buen re de Medicina Sultado, hero en gran número de veces ha fa Clads. So es, Jues, un me dis Reguro Eins aventurado y que se podra emplear en los Museo Clasional de Medicinas fenómenos de estranquilación WWW. MENSE O PAR DICINATIONS. Mas, es dificil conocer el grado de estrangulación. (s'u leficacia en ciertas estrangu laciones se debetia a su acción sobre las fi bras lisas cuya contracción determina y aumen Ta. Sin embargo esta acción es muy limitada para podet det bi sola producir resultado y necesita en la jeneralidad de los casos ser aregiliada from otros me dios terapénticos y ma Museo Nacional de Medicina niobras mecanicas. WWW.MUSEOMEDICINA.CL 1 abaco. - De refieren también muy bue nas resultados obtenidos fror las lavatrones sedicinas de tabaco (La 4 gramos por 250 de agua piroundo) à las insuffaciones rectales de pums de Fabaco. Muse Nacional de Medicio Provoca contracciones violentas del intestino y espulsion de gases y materias; los movimientos peristalticos son mas energicos y frecuentes, ejer Muses Nacional de Medicina de

Museo Nacional de Medicina WWW.MUSEOMEDICINA.CL Cafe. - Conocida su aplicación desde mu Chottiempo atras pero poco empleada ha sido preconizada por el Dr. Meplast fen en Etude de therapentique physiologique du cafe) y se apoya en 6 casos bien observados en que ha obtenido buen Museo Nacional de Medicina / resultado. Este tratamiento lo acepta también y encomia el eminente terapenta M. Fonosagrives (Dic tronnaire encyclopédique. El modo de obrar de este a Museo stactores ta e la excitação como los anteriores en la excitación www.socspicas ed das Acentracciones previstalticas y en la de conjestion e isquemia del sistema Capilar intes that que produce. Ademas de ser inofensivo, el resultado que Se ha obtenido en los casos tratados con buen exi to por este medio ha sido en un trempo muy corto, y en caso de ser necesaria la intervención del bisture no se habria herdido tanto trim no como con los otros medios Museo Nacional de Medicina Lavativas gaseosas y polos garogenes Algunas autotes al contrario han tenido la idea une Nacional de Medicina de l'Aumentor la fuerza frava disminuir la Muyo acquestrationa de l'Aumentor la fuerza frava disminuir la Muyo acquestrationa cu

Lavativas Gaslosas y holvas gasogenos lavante al contrario han lenido la idea ela por el desarrollo artificial de gases por me dio del rácito trarbonico (bicarbonatos y acido ta por el curioso y peregrino metodo de Seulthorpe que insuflaba cure en el recto por meaio de un fuelle ordinario. Estas cliversas aplicaciones de un Musoo Nacional de Medicina o insuflaciones obrarian, segun www.museopenos gasogenos o insuflaciones obrarian, segun www.museopenos gasogenos o insuflaciones obrarian, segun www.museopenos gasogenos o insuflaciones obrarian, segun

Chavernacrefiere numerosos hechos en que ha aplicado las pullverizaciones de eter dobre la hernia fundandose en su acción anotesica y refregerante Toy su acción anostesica, se fuede practicar la tayes sin hacer sufrir grandes dolores al enfermo sintiendo solo alguna picazon en la parte en con tacto con el éter. Ten el éter obra sobre tous como

Museo Madra de Mandre di mandre izacion en efecto produciria WWW. MASSECON Eterano Ease enfriamiento intenso, subitoydes

cendiendo la temperatura del contenido producirá un na brusca condensacion de los gases incerrados en el intestino estrangulado. De ahi disminución del vo himen del tumor y de su pedicule y mayor facili dad para hacerto penetrar en su cavidad na tural por el canal que le habia servido de via

que los del hielo. Este no produce Sino lentamente mun frio de O a 4 mientras que en menos de un minu to el éter rectificado da un descenso de -15. Vero es tos efectos no se manificitan dienpre invitado de la como de la co mente, le que dépende del calor, de la tension de las partes, &. For lo tanto tiene sus ventajas sobre el hielo mentero se le fune de hacer la misma objecion que a todos los otros medios terapienticos de no bastarfior Li solos sino que tiene en definitiva que recenvir Museg Macional de Medicina mayoria de los casos, a la WWW.MUSEOMEDICINA.CL

Museo Nacional de Medicina WWW.MUSEOMEDICINA.CL 1000. - Os la primero que se hace antes de toda otra manera de intervencion, fines es a lo que ordinariamente se entrega el praciente desde que nota la complicación que venimos estudiando es tratar de reducir su hernia empujandola hácia Medicina la cavidad abdominal. Mas es impotente para ello y llama en su anxilio a las personas que lo rodean o ann práctico y tanto aquellas como este se esperzan Museo Marianada Madicintamor en hacerlo entras. WWW.MUSEO Cossas Characteroras para producir el resultado apetecible debens someterse a reglas que ha enseña do la práctica y que se deducen de los conocimien Tos anatómicos frecisos de la rejion en que se opera, Condiciones sin las cuales seria un procedimiento ciego, empirico y mas bien perjudicial. En que, fines, consiste la taxis? Es esta una serie de maniobras tendentes a hacer entrar poco a poco la viscera herniada Signiendo el mismo.
Museo Nacional de Medicina Camino que recorrio al Falir WWW.MUSEOMEDICINA.CL Hé agui como se ejecuta: Cuidado preliminar es determinar la posi Cion del enferms (y del circifans) El fracientem distantina colocado en decubito dorsal con la cabe a y pecho un poco levantados, los muslos y piernas flexiona tos y el musto del bado afectado en abducción y rotación hacia afuera, El se trata de herria in quinal. De este modo se consigue relajar lo mas Museo Nacional de Medicina abdominales y tener abierto el ca · WWW.MUSEOMEDICINA.CL

Museo Nacional de Mindicipo (M. B. WWW.MUSEOMEDICINA.C.)

Con la mans izquierda tomará el tumor por su base, rodeando leste con los dedos tratará de for marle un pediculo ejerciendo una lijera tracción Como para alejar el tumor del alsdomen, para pe diculizarlo mejor. Con la mano derecha abra Nacional de Medicina 12 ara todo el cuerfro de la hervia y comprimién dolo en todos sentidos y conversendo hacia el a nillo formado por la otra mano que tambien Museo Nacionarde disinapoco, tratara de introducir el asa WWW. MASE Plequeras A Fracia el abdomen, de modo que las últimas en salir sean las primeras que entren He agui el modus operandi de la taxis que ha producedo y produce en todos los lo mas a menudo muy buenos resultados en las manos de todos los prais ticos de todos los tiempos. Persone flucconstituciones numerosos casos en la mostoria de la taxis que, como se vé es una operación que requie re conocimientos anatomicos de la rejion en que se ope Museo Nacional de Medicina hutamente impotente contra la estrangulación; habre mos de buscar otros medios y observar las condi Ciones mas favorables para un buen d'alla da Cuando la tagi simple no ha producido resultados o bien el enfermo contra moluntariamente tos misculos de la pared abdominal, la que es omny frequente, prestannotables servicios las inhalacione anes tesicas, especialmente de cloroformo, pero estas se han Museo War bridge de de la completa resolucion mus

www.mistoseomebran risto muchos casos en que algu

Museo Nacional de Medicina
Meseo Nacional de Medicina
Meseo Nacional de Medicina

Museo Nacional de Medicina 15 WWW.MUSEOMEDICINA.CL nas tentativas de taxis no han bastado y al repetoi las estando el enfermo en el sueno eloroformico, pro ducir el exito deseado abreviando el tiempo de las maniobras. Tero se nos presentan algunas cuistiones que dilucidar pues que hay hernias que no pue den ser jamas reducidas por la taxis. 6 Cuanto trempo deben durar las maniobras? Museo National depleationala taxis forgada o la simplemen WWW. Wel Stroot a Galda Chero suave in a que epoca de la estrangulación de a de ser practicable la Antetodo diremos que los fieligros que o frece la taxis son es que se fuede verificar la reduc cion en masa de la hernia, es decir, que cuando el ajente de la constricción es el cuello (lo que es to mas Comun el intestino fuede ser reducido con el cuello y saco y permaneces en el interior del abdomen la Museo Nacional de Medic dentes Esta Conflicación es gravisima y casi fa tal porque es imprevista y cuando se resuelve el en el vientre la estrangulación es quiza ya Farde, puera de la grave dad de la opieración que hace Esta complicación funesta es mas frecuente de la que se cree jeneralmente. El Dr. Perichon Museo Nacional de Medicina www.museomedicina www.museomedicina, de reducciones en masa, esta es

Museo Nacional de Medicina WWW.MUSEOMEDICINA.CL viva prevza? Inzgamos que esta es una practi ca poco racional a pesar de la alabanza y entusias ta encomis que hace de este metodo el Dr. Borelli en su "Della riduzione incruenta nelle irrie inquin-- courali strozzate "en que dice que la taxis forzada es ta indicada en todos los casos. Mayores y mas positivos servicios prestara el metodo de Lannelongue que es racional e inofensivo Museo Conside este en asociar a la taxis la Compresion paciendo obras como hemos wisto al tratar del mo do de acción de algunos y casi todo los medios terapén treos una especie de tracción intra-abdominal sobre la herria. Conseguia este objeto por medio de un sa es formado por una servilletà cujas cuatro funtas men marriedas eran amarradas a una enerda que frendia de un asco sotrado encima del enfermo; en el interior de esta servilleta fronia 2 a 3 Kilogramos de plomo (municiones, granallas, &) curyon heer paravitator medicina abdomen del paciente a corta distancias for encina. CL del Canal u orificio hermario. - De este modo La nnelongue en sus dos primeros ensayos obtuvo buen resultado de la taxis al cabo de un minuto de trabajo en un cass y al fin de un cuarto de minuto en elotro. Es de advertir que la taxis mas felizmente el cutada no da tan bello resultado en tan poco trem po. Es, pues, una feliz idea la de Lannelongue que po dra practicarse sin monveniente ninguns y si con Musebas fortabilidade de exito como lo han reconocido where st ordato Kennenil y stros cirujanos.

Se prodrin sustituir al procedimiento de Can / nelongue el que imajino Henrot. Bavandore en la misma idea este cirujano ha unido a la taxis la com presion manual del abdomen, ejerciendola brus camen te por medio de los dedos inmediatamente encima del Museo Nacional de Medicina arco de Porepart. Aurque este metodo ha dado buenos resultados a su antor, a Ollier y otros am en caso de obstrucción interna sin embargo la compresion no Museo Nacional de Medicionida tanto trempo y no seria tan u WWW. Mrs. from Elosno and el método anterior y ademas se nece sita el angilio de otro aquadante intelijente que supie de hacerlo mientras el Cirijano practica la taxis. Tambien aconseja Henrot practicas una especie de masaje en la vecindad de la hernia lo que llama la taxis abdominal. -Museo Macional de Mosgina En que eproca o momento de la estrangulación deja de ser practicable la táxis?

Museo Nacional de Medicina

He aguí una construra Mossy Alfseil Al. CL resolver prorque basta teer las infinitas obvervacio nes de estrangulación fran ver enanta diferen cia existe entre la resistencia de unos enformante para las lesiones mecanicas o locales del intestino Museo Nacional de Pedicina de factores sin embargo no hay signo precio que Museo Ngeron grove Medicinas sera sin inconvenientes o

. WWW.MUSGOMEDICINA.CL

Museo Nacional de Medicina
Www.museometricina.cl

Hay casas claros en que se puede firejuzgas, poreje Cuando en un enfermo que ha presentado sintomas gra oco de estrangulación se ve sobrevenir de firento u na mejoria falaz, inesperada, en el estado jeneral y al mismo tiempo el tumos es blando, inconsistente no habra duda de que la taxis no debe ser intentada porque hay indudablemente una suptura o una gan grena del intestino. Sero hay muchos caers en que recistada estado presentado sin proderse sorpechas a las 24

Museo Macistral De Madric la Alas 13 horas de estrangulación como refie re Tillaux y otros en que despues de ocho dias de la frimiento al abrir el saco en la operación se ha en contrado el intestino completamente sano.

den no obstante das nos a conoces la incertidumbre en que coraremos en cualquier caes, de les intes problem la bables del intestino que hagan funesta la práctica de la taxis. — Le todos mensos Nacional de Medicina man fundente será no expresense a torre medio del que vamos a tratar en un instante man.

Tuncion — Entre los medios que facilitan la práctica de la tajis y que mu estado for si arlo cuer, está la puncion aspeiradora. Dolbean fue el primero que da aplico en un enfermo con falix Musacitacional de registración de la puncion axpi www.adoxao MES tra afeneralizado muchisimo y todo

Museo Nacional de Medicina
WWW.MUSEOMEDICINA.CU

Museo Nacional de Medicina WWW.MUSEOMEDICINA.CL los casos tratado for este medio han dado por re Sultado que es inocente al saco y al intestino yen muchas ocasiones ha determinado la reduc-Cion por se sola y en otro mas numeros os ha facilitado la taxas que ya sin dificultad ha dominado la estrangulación. I in embargo, a pesar de esto, como eo ne cesario feneralmente haces varias puncione for Museo Quionalna Madicirlaista y como en algunas ocasiones WWW. Miss Equeda do Ainfructuosa, haciendo perder un tiem po precioso con la esperanza de un buen éxito. que al fin y al caro puede no obteneste y das lugar a que se produgean las lesione del inte tino tara graves y que se impedirian no confiando en tun medio inseguro. Cor otra parte la estrangulación en pocas ocasiones depende del acumulo de las materias soli das liquidas o gaseosas del intestino y annous es Museo Nacional de Medicina Tres se vacien la construcción siempre perseste, Quedando por consigniente importente la princion On Remejantes casos lu que los medios anteriores no han dado el resultado que se esperaba no queda mas que un medio Enfiremo: la quelotornia u ope racion del desbridamiento. Consiste esta en finer la hernia a des Museo Nacional dissipiendose al sitio de la estranguela www.m. debenbeir el ajente constrictor y suprimira

Museo Nacional de Medicina WWW.MUSEOMEDICINA.CL eta far seccionando el anillo o cuello, causa de la extrangulación accidentes. He agui en que consiste dicha operación: Centre las preparativos antes de anestesias al en formo será muy conveniente vaciar la vejiga, Hasevar Museo Nacional de Medicina La parte en que se va a operar y vaciar el estornago para impedir un accidente fosible como succedió en un caso de volvuls que se operaba en el servicio del Museo Mactora de Meding en que se malogro la operación y WWW. Nel Senfermo (Idle tan vomito de materias fecales Fra abundantes, que se introdujeron en las vias respi ratorias produciendo la assizia y muerte del su feto. En el enfermo de mi primera observacion Ambien ocurris un accidente de vomitro estercora cer muy abundantes que si vien no ocasiono a to dano que ensuciar el traje del operador y per turbar un poco, pudo muy bien haber tenido mal resultado, ademas de ser un ascidente vien desagradable Colocado el entermo en posicion supina se le anes tesiara hasta forodacir la resolución sum cular. Se hara entonces en la foiel desturississina incision de todo el largo de este y en la dirección de su diametro mayor teniendo cridade de prolon garla hasta encima del anillo que se trata de des cubrir. La maision en T se reservara para ca Doo especiales como en la hernia crural. La maisir no siempre sera vertical u oblicua, como en las her mias es crotales Guando el Cliametro mayor es trasver WWW. MUSE Secretar de la herida sera traversal como

Aucede en las inquinales directas, oblicas-esternas y con rales. Es de consecuencia, decia Louis, principiar la incision de la foiel arriba de los anillos y por falta de una gran incision se re a veces a los operadores mas expertes derrorar Fruto en des bridar el amillo que estrangula, En las hervias escrotales mo se debe llevar la incioire haste el fondo porque alli Le encuentra el testiculo que no forma parte del Museo transion ay depredictaer transien que tro elementos del con WWW don's sesten Didis gregador of se encuentren algunos por delante del turnor, pudiendo ser vortados, lo que Vincindida la piel se presente la faccia trasver Lalis, a veces muy engros ada, que debe ser cortada so bre la sonda acanalada Despues de esta se fore. senta el músculo cremaster que se divide del mis mo modo. - A veces tranbien. Kny que dividis Capas Inreduceas ganglins linfálicis masas adifereas, fuseo Nacional de Medicina pequenos focos puralentos circums eritos S. MWW.MUSEOMEDICINA.CL. De incindira has numerosas hojuelas de tejido celular, hoja por hoja, Sobre la sonda achnalada para no herir el intestino que por porticiona In elasticidad, y gases parece adelanteurs afen cuentro del bibliori. Se procede así hnote llegar al saco que se reconocerá por su aspecto liso, su color blan Co mate y su trasparencia que deja entrever las Miseo Vaciona de Medicina del intestino. Hay que re World de Medicina al llegar al Rado, pues puede WWW.MUSEOMEDICINA. La al llegar al Rado, pues puede

Museo Nacional de Alexanor cirujanas se abstinen ale waterines Esaco Droth tenor de foroducir una peritoni

Museo Nacional de Medicina WWW.MUSEOMEDICINA.CL tis a herir el intestino. El ternor de perito mitis me al parecer muy justificado sin em bargo no es tan grande puesto que la practica ha demostrado que la herida simple del sa Co en general no interesa al resto del peritones. la herida del intestriso no seria de conseenencia fatal; solo se habria hecho un ano contra-na tural, ademas que con cuidado se evita facilmen Museo elacional pelledicina WWW.MUSEOMEDICINA, Le formara fines con la pinga de di sección un phique del saco y con el bieturi recto se abrira un ojal por donde se deslizara una son da acanalada que levante prestemente la membra na de modo que sex vea no haya interpuesto mingun otro órgano y pueda ser critada por el bisturé esta solamente y en toda la estension. de la herida de la finel, expecialmente kacia abajo; por arriba se contingas el saco hasta el cina anillo. Una vez abierto el saco en toda su es tension estamos en presencia defajente de la es trangulación, cuya supresion es el objeto de la tres motomia; algunos han imaginado dilatar el a mills constrictor sin have bección ninguna por

mills constrictor sin have bección ninguna por mills constrictor sin have bección ninguna por foresto de cortar algun vaso importante y han profonesto diversos medios. Los anillos por una par te for su textura fibrosa son poco dilatables y por motro Nearte del medios de herir algun vaso se sal was facilmento introduciendo el dedo como quia y si

Museo Nacional de Medicina

se nota la presencia de alguno se evitarà dando al dilatador una dirección conveniente.

Se introducira, poues, el indice y si hay difi cultad la espátula acanalada de Vidal entre el anillo y la masa herriaria y quiado por esta el cuchillo de Cooper o un bioturé abotonado. Jaque para dar una dirección

conveniente al corte a fin de mo herir ningun vaso, im porta y es absolutamente indis pensable conver perfec Museo famente de region en que se opera; y si se trata de herina

WWW inguinal distinguis las tres clases que puede traber:

Arí en la hernia inquinal oblicus externa o sea la
que se ha formada en la fora inquinal externa la sec
ción se hará arriba y alnera, no adentro porque corta
ria la arteria epigastrica, ni abajo donder interosaria
la arteria epigas trica y demas elementos del cordon.

En la hernia inquinal directa, formada en
la fora media se desbridara hácia arriba directamen


puera y la umbilical que pasa adentisco MEDICINA.CL

esta herria como en la anterior no se destredara hacia cia abajo por la misma razon que ya dijimo en

cia abajo por la misma razon que ya dijimo en la primera.

hacin aprera por que se cortaria la vena fernoral crural, el lugar de predilección para la sección será adentro Mysabaja como els chana reconveido Lawrence, Tillanz y

WATER MUSEOMEDICINA.CL



Si el pediculo de la viscera estroiere muy adhe rido al cuello se introducira el dedo y el cuchillo por ande ofrezcan menos registencia dichas adherencias Da tenemos obtenido el fin de la operación que era suprimir la causa de la estran acional de Médicina quelacion por medio de la sección del afente constrictor deberemos ahora resolver todavia el problema de la Museo Nacional de Medicina herniada. En primer lugar WWW. Modos Vos cirujanos estan acordo en que si existia en la hervia una masa epiploica por poco inflamado que este no debe jamas ser reducida, sino ligada q exterpada). La ligadura aseptica y la ablación presta en estos casos inmensos servicios fondiendo reducirse am Sobre el asa intestinal se ejercera algunas trac ciones muy suaves para reconocer si esta libre o no de adherencias con el cuello o si hay algun punto reblan decido o mostificado por la compresione de el caro de adherencias se disecaran estas ciridados amente para poder reducis; de otro modo se correria el peli gro de hacer interna y por lo tanto mas grave la extrangelación. Si hay algun pointo so pechoso de gangrena perforación, color de hoja seca, o si el inte tino esta reblandecido frio o enfisematoso está abso Sutamente contraindicada la reducción. De dejará en tal caso la viscera en su lugar, pues de otro mo do iria a abrirse en la cavidad peritoneal y pro Madadiacidad dans de internetado que facilmento se com WWhiteheden More Charl Caso havemos undano contramatural.


> Museo Nacional de Medicina www.aruseomeoicina.cu

27

Mas, si el intestino esta reconocidamente len buen estado lo reducirámo inmediatamente des dues de lavaslo con una solución antiséptica.

El Dr. Ozerny aplica al saco una li gadura en el cuello y resecu el resto del eaco. He aqui un procedimiento que da los mejores resultados. Tu diendo quedas impunemente las ligaduras y auturas alepticas ann en la cavidad peritoneal se procurará Museo Nacional de Medicina de la piel. Ante de hacer esto WWW. MUSEO MEDISINA. CL en el anulto que se ha destridado se colocara una sutura para cerrar del mejor modo posible el

Museo Nacional de Medicin







antique viaducto de la hermia y evitar asi la re

cidira a que sin duda alguna quedariase expens

to si no se tomase esta frecanción.

Museo Nacional de Medicina WWW.MUSEOMEDICINA.CL











Museo Nacional de Medicina
WWW.MUSEOMEDICINA.CL

Observacion !. Severino Rodriquez de Sesenta y cin

Co anos, agricultor, Casado, entro a ocuparel mi mero 4 de la sala de San core el 27 de Abril de 1883 en el servicio del Toctor Me. Banas B.

Su Salud anterior ha sido buena. El en fermo dice que hace tres meses a consecuencia de los es novos de vomitos producidos por una indijestion se le Museo Marianalde Mardicina que ocupa la rejion inquinal izquier WWW. Mas Sound Entrard And Col excreto. (Inbonocele). La redujo

con facilidad y notaba al hacerlo el gorgoter caracte ristico. d'espues, como al menor espuerzo se reprodu cia el tumor trato de mantenerlo reducido por medio de un vendaje semejante a una espica de la ingle. Cuando esta faja se le rodata o hacia un mayor

especio daliamenta herria lo que le obligo a pronerse un braquero que se quitaba solo en la noche.

lel 24 de Abril andando al trote de un Museo Nacional de Medici Caballo Sintis reproducirse su hernia que no fundo WWW.MUSEOMEDICINA.CI ya hacer entras a casi en el mismo momento un

fuerte dolor en docha region. Sa en su casa su Solicità familia trata de reducir la herria ayundande de

de pans de aceite caliente.

El médico que lo vir firimero le administro Marco Nacional de Modelladorra en pocion, vejiga con hiels sobre el tumos y lavativa abundante que la arroja in natura. Todo Sin resultado. Los vomitos habian ya comenzado. Muséo Nacional de Medicina tentativas de taris que fuera

WWW. MUSEONEDICINA.CL



Entro al hospital el 27 de Abril es deciral tercer dia de estrangulación. Observado el enfermo se reconoció un bubonocele en la ingle izquierda que era muy sen sible a la presion, facies abdominal, pulso debil y pe queno; dio de la salida de la hernia tiene vimitos por en secondo que se han hecho fecaloideos desde hace dos dia.

Museo de Sestanto dalis ana corta cantidad de liquido Langui no lento del intestino. Viendose el resultado negativo se pro

cedió a la operación en la misma sesion:

hozo una incision "superficial que en la pul destumos en la misma dirección oblicua de este, de cliez cen
timetros projumamente. S' secciono cuidadosa y pariente
mente capa hos capa el tejido celular, aquadandose con la son
da acanalada hasta honer et descubiento el saco herniario.
Se hozo un pequeno ojal en este formando un plie que e intro
ducida la sonda acanalada se costo sobre el la con el bistari
en la misma estension y dirección de la piel. Apiento el

en la musma estension of airección el la piet. Aprento el mossonidad medicion en mossonidad medicion en mossonidad medicion en molenta y aparecció el intestino: Sus trínicas estaban vior laceas y fuertemente conjectionadas con un punto equimo mono de dos centímetros de diámetro.

Muso Nacional de Medicional d

Se tomó el asa intestinal que sola, sin epiplon, for mata la hernia; medicional de Medicional de se habia adherencia, las mara constatas su hibertad o se habia adherencia, las

Museo Nacional de Medicina www.museowedicina.cu

> Museo Nacional de Medicina M. M. W. MUSEO MEDICINA, CL

que no se encontraron. Introdujose el dedo en el anillo in quinal y por el, como conductor, el bisture abotonado (de Cooper) lavada que pie el asa intestinal son una solucion de subli mado al milesimo se introdujo en el vientre dejando afre ra el sacoque se ligo juestimente con catgut en el cuello

ional de Medicina, fued estrifiado el resto.

Obna vez introducido el cuello con en ligadura en el vientre se puso una sutura con seda antiséptica en los dos Muse filario del amillio ciaccionado, evitando el cordon. Finalmen WWW to se Elast muevamente gon asolucion antiseptica y se suturo la herida de la piel dejando un tubo de drenaje en El angu

la inferior de esta. Se puso una cura antiseptica de Vister. hurante elasperación turo abundantes vomitos les crementicies que despues no se han reproducido. Se le prescribio 3 pildoras al dea de 0.05 de estracto de opio cada una. Alimentación liquida

Abril & 8 - 2º dia de la operación. Estado jeneral bueno; se sien

te muy aliviado. Tem peratura 37 à 2 en la manarana

Abril 29. Siente dolor mmy leve en la herida al moverse No ha desecado ami; se le suspendió el opio y se le procribió una lavativa simple. To se toco el


vendaje. Temp. manana 36°2., tarde 37°2. noche 36°9 Abril 30. - Estado jeneral inny bueno. Como no arrojase la

lavativa simple se le puso una purgante que espre lis una hora des pues con una pequeña cante dad de escremento. Temperatura en la maña

Museo Nacional de Medicina en la tarde.

WHAYS. MUSEO REDUCINAS gramos de citrato de magnesia que





le produjo dos camaras abundantes. En la noche hate nido fuertes purogadas y dolor en la herida. Estado je neral y del abdinen buenos. Se le cambio la curación el vendaje estaba limpio, no habia supuración; se quito el tubo de drenaje.

Museo Nacional de Medicina Temperatura: en la mañana 36 º 9 y 37º 1 en la tarde. Mayo & Apénas ha sentido lijero dolor en la herida Aurante la noche. Vendaje limpio, noce toco

Museo Nacional de Medicina. manana 37°1, tarde 37°.

WWW. Mayo Stepiciperatura en la tande 37°

7 1 emperatura 36°6 Nada de particular. 5 1 omo 30 gramos de sulfato de soda y no le foroda jo sesultado. Estado joneral mmy bueno.

Jemperatura 36°7.

- 6 Tomo' 30 gramos de citrato de magnesia y turo de deposiciones. Temperat. 36° 5.

- J Two was deposicion Temp. siemfore normal

- 8 Habin un poco de supuración en el vendaje sana lieron dos sutura de catquet en parte reabsorvi das; los dos bordes de la herida reunidos en su parte media en alguna estension. En la extremi dad superior de la herida habia un punto que supuraba y dis algunas gotas de pue por la pre

Dion. En el angul inferior habia un poco de cejido orgintivo proximo a mortificarse; se

toco con nitrato de plata.

No hay fiebre Molayora Jion estado general bueno.

Temperatura

WWW.MUSEOMEOTICHAB.CL

Mayo 13. La herida esta muy bien y graeda muy poco por cicatrizarse. En todos los dias el estado jeneral del enfermo es innejovable y la temperatura en ninguno ha


subido de 3 y º hasta el 26 de Mayo en que sale en Macional de Medicina en alta completamente curado. La cicatriz

es bastante indurada la que contribuye a asegu Museo Nacional de Medicina


WWW.MUSE MEDICINACI volvinos auver a muestro enfer mo que no habia vuelto a sentir nada ded en la rejion de la herria a pesar de haberse entregado a sus labores de campo como en sus mejores trem poo. Esteriormente supimos que habin muer to de una afección pulmonar sin haberse re producido jamas su herria; habia, mes, curado radicalmente de esta.



Museo Nacional de Medicina WWW.MUSEOMEDICINA.CL









Museo Nacional de Medicina WWW.MUSEOMEDICINA.CL

Observacion.

José Santos Vergara de 33 anos, casado, de oficio Carpintero entro el 13 de Sunio de este ano a ocupar la ca ma no 14 de la sala del Carmen del servicio del ir.

Manuel Barros, con motivo de una hernia inquinal derecha estrangulada.

Hace seis aus que es portador de su herria Museo Nacional de Medicito da facilidad. El 9 de Junis salio' WWW.MysEOMEDICINA reducirla, semanifestaron entonces

todos los sentomas de la estrangulación. Les pues de Centalions infructursos de Fagis

De decidió la operación el mismo dia; hacia cuatro que habíase declarado la estrangulacion y los

accidentes evan de alguna intensidad.

Como romado el enfermo se vigo una incision que partiendo del cuello de la hernia llegaba hasta cerca de la estremidad, próximamente Miscontinetros de Medicina las prescripciones del metodo antiseptico con todo en ri gorismo y redoblando el cuidado en la disección delo tejido se llego al saco que a su turns fue abierto primero por un ojal y despues sobre la sonda acana lada. Despues de cerciorarse de que el intestino es Taba libre de adherencias y no presentaba els menor peligro de esfacelo se desbrido el anillo con el cuchi 'llo' de Cooper. Se redujo el intestano, dechues de ser lavado enidadosamente con la solución fenicada al Moseo. Nacical sacrecataba muy adheride a los tejidos cis W vounvecinos en al deaprenderlo para ligarlo y estripas

la se produjo algunas desgarraduras entre los eler mento del cordon.

Aislado el saco se ligo en el cuello con seda fenicada y se corto el resto con tijeras sobre la ligada ra inmediatamente despues se suturo los pilares del Museo Nacional de Medicina anillo seccionado y la herida de la piel, dejando colo_ cade un tubo de drenaje en los estremos de esta heri

Museo Norione de Meticitay vomitos ni jebre mi ajitacim. WWW.MUSEOMEDITENSperatura 37°3 por la manana y 37°8 por la tarde.

dea 15. Temperatura 3 7° 5 en la manana y en la tarde 38° 5 De creyo que esta temperatura quera debida a una fiebre traumatica simple por no haber del lado del abdomen sintoma ninguns que llamara

Ein 16. Manana, 38°8 - tarde 40° Tresenta Fambien el enfermo tempanis mo considerable y dolor fijo en el hipocondrio derecho. Habin una empestion repática intensa. El enfermo habia oufrido anteriormente de hepatitis. Con el tubo de L'ancher arrogo gran cantidad de gases que allataban el extornago; el dolor del hugado se alivio notablemente em ventosas secas. Se prescribio 0.05 de calomelanos cada do

En los dias signientes la temperatura no paso de 38.3

Muser Milion Jemperatura manana 3705 - Farde 3801 WWW.MUSE Cel elegerono our sient mingun dolor. La hen

Museo Nacional de Medicina WWW.MUSEOMEDICINA.CL da ha cicatrizado for primera intención en toda Lu estension. Se retira el tuto de desague y los pour tos de sutura entrecortados. Se nota una tumefacción inflamatoria del testiculo derecho. Se supoime el Calomelans y se ordena un rejimen trinico estimu Museo Nacional de Medicina Cante y alimenticio. En los dias signientes la temperatura Subia de 38° en la tarde. Ademas el enferme està Museo Nacional de alledicina tiene sed viva, anoregia y de cum WWW. MUSED MEDICIAL A Cobritor. El dia 23 se abre anchamen te la herida ya cicatrozada y se observa la formación de un especelo que tiene por punto de partido el tes Of I de Julis se encontro un esfacelo comple to del testiculo y de una corta extension del cordon. La sutura mossifica pilares no era la causa proque las dos terceras partes del cordon que se encontraban in tactas habrim sido necesariamente comprometiona Museo Nacional de Mediçina des garra duras que se nation producido, en el cridon, reforzadas por el estado de demitricion del individuo y la duración de la estranga masociona de la estranga masociona de la Se hizo la ablación de todas las partes mortificada. Con todo, la temperatura se mantenia en 37° por la manana y subia a 38° 50 39° en la Farde; el pulso seguia freciente pegnem y Museo Nacional de Medicina le ignal modo la sed vomito www.MuseoMEDICINA.CL malestary enflaquecimiento

Museo Nacional de Medicina
MM W.M. V. SEO MEDICINA. CL

Museo Nacional de Medicina Maria Museometricina, cu nitoneales. Solo se vein por la parte extende la se de con que habin side ligado el peritones al estri par el saco.

En este caso pues la nimer te ha sido Cansada por la tuberculosis aguda Museo Nacional de Medicina e indudablemente esta diatesis ha tenido en gran

parte la culpa del esfacelo del testiculo y con don, determinado accesoriamente por las desga

Museo Nacional de Medicina

www.museome.DICIOn.Ctodo Casis of aperación no ha sido la causa de la mueste, ni ha foroduci do peritoritis. Sin embargo este caro nos anima a redoblar la atención y delicadeza al disecur las adherencias. —








Museo Nacional de Medicina

WWW.MUSEOMEDICINA.CL

Museo Nacional de Medicina www.museomeoicina.cu









Museo Nacional de Medicina

www.MUSEOMEDICINA.CL

Museo Nacional de Medicina A www.wuseometricina.cu



Museo Nacional de Medicina WWW.MUSEOMEDICINA.CL

