

Museo Nacional de Medicina WWW.MUSEOMEDICINA.CL


244

Museo Nacional de Medicina www.museomeoicina.cu

5 abril 18

Eleondones










Museo Nacional de Medicina
WWW.MUSEOMEDICINA.CL







Museo Nacional de Mariaina elle una observacion hucha de la gue la WWW. Maria la como intra- estenio, regado por Depaul i des crita emio una enfermedad el sepicial del sis tima oseo.

El trabajo que lingo el honor de serreler a rues.

tra circi deración se pefiere a la observamentamento de
un feto que ture lugar a sobrarren estudiar en
la Materia dad, i que blama la alunción per ser
un tipo inegular, talias museo facional de Medicina
ema afeciene que ha se Monte Mario Medicina
el numbre de negular intra entra entra ser la como se ser la como de medicina
en afeciene que ha se Monte Medicina de medicina en la como de medicina en la como

Mureo Nacional de Medicipha aul el aus 5/ hablo per formera vez en una el-

Museo Nacional de Medicina www.museomedicina.cu Museo Macional de Medicinale este raquitismo uma infermedad

WW WASHISE O AE DE CONTRACTOR ono Dara ello se funda en le

sines, que aurique de segundo orden, son a su fuicio

especiales de la vida del felo en el claustro matemo.

Jun entrar tidaina en los bases de su terria en

a reproducir lo que dice Poulin hallando de esta cues

tion "bre la especie humana para crear un esta.

do mirlido muero es presiso apreciar no estamente

do musti do muero es presero aprecear mo montrale Museo Nacional de Medicina

Con rigor el valor de las anomalias que se seria.

lan, sins todaria formular sulamente la sia

que no se ha hecho". Fixentargo a Separe le cabe

la houra de haber enriquesido con observaciones

finciosas este fundo de patología por el hecho de haber

Museo Nacional de Medicina
Www.museomedicina.co

Museo Nacional de Medicina haya delevidado la custim has la colocarla a la alterra des notarione verdad cerilifica, las observaciones serias que formula en sus escri-Too para haver de esta lesion del perterna oses una mura entided sindidas, mence que se estudie Lodaria harta es clarecer per completo es te funto de patologia de feto. Les serville que ertos enformacional de Medicina de des que deben empresa viva monte para se entre en la companya de la companya llo especial en un organismo que se encuere. tra en via de enlucion rapida; que son tan multiples emo variadas, hayan sido entre godos al chido gracias a la credite de de see festicion, i kui mismo cuando la anatomia

conside Medicinsh atologica i la fisiologia alsen em ancho cerre

po de estudio, se en cuentra sinemlargo mui

incompleto este enadro nosolopeo. Conveenos es Muse «Nacional de Médicina mero de enferme dodes, lanto WWW. ANUS ERMEDICINA. CL sus anefus, funo diagnosticamos first mustem i de inne considerado ya la ciencia es impotente para enterier sus estragos. Bajo el punto de virta etiolófico, el feto está mas es_ puesto que en singuna otra epica de su existen cia; perque como dice un autor "el mismo fugo que se en carga de darle la vida le da muels as veces la gravement de Medicinary He dividido mi estudio en enatro par tes 1: Descripcion del fete en estado feresco enyo retrato a compario di Severi Meisão Nacional de Medicina Terrias que se han entre de Worklog COMEDICINATOL mes sobre ellas 4: le oncluciones.

Museo Nacional de Medicina
www.museomedicina.cu

le annere Moeneses de Misco Nacionation Medicine



Museo Nacional de Medicinara lle go en trabajo a la Materni WWW AND SEOMEDICINATEDIEN de 1883. Le conveida en el Establecomiento se delagnostico una presen

lacin de malgas (posicion sacro iliaca irguer de auterier) les « temperamente sanguines nemiosa, alta i him constitueda acusa ha ber gozodo sumpre huma salud i sus re glas se han unificado periodicamente.

No se encuentra l'éjo el dominer de vien guna diatiris i ha terrido un frimes tre jo him des amollado Alesco Macional de Medicina i que se quin sus datos ATAMENTOS ESMEDICINA.CL de una afrein en los centros encepaticos



Il fundo del estero suche erio. Museo Nacional de Medicina.

Museo Nacional de Medicina de en cima del ambli go, el quentre globuloro i regulammente disamella. MUSEOMEDIÇINA.CL do. a la aus enllacion de Medicina fuer cibe los rundos del ceraran del feto i la madre acusa haber sentido en el fando del intero, manimien tos activos durante los ultimos mesis de la fertación. Il parto se renifició espore tane am mencile habien do interrestante Name de pro

fiser solo en el duprendimiento de la (placenta) cabera. La placenta lien desa mollada i sin anomi Museo Nacional de Medicina WWW.MUSEOMEDICINA.CL solo. Il tratajo de expulción durá media

inshira. Il feto ema vez ligado el cerden.
Museo Nacional de Medicina.



Museo Nacional de Medicinafricaciones superficioles i tes WWW. MUSEOMEDPCHASON de los enfuerros i Quidados que se le fridigo, no five posible sortener

le la vida mas de tres minutos.

Descripcion del feto en el estedo freseo. Leso 2420 gramos, Largitud 442 milime Tros La esterior de los miembros, les feneral se muestra en la figura MSI. Como se ve en ella, la Calisa es arluminosa

· presenta des probuteran esas Naciona de Medicina no superior flucturantes W Weystes & BAREDIC HALA. Con municocion entre si ll diametro toma onal de Medicina do en el ventre de los protuturancios parie

tales es de 12 /2 centimetros i la circunte Museo Nacional de Medicina a ese sievel mude 362 mili MUSEOM ED TEN Comprende que hubira sido un coso de districia si esos tumores no hu him sids reducibles en tempers del su fund bestros tres semi enferos que he desen to producion la disturción de los teque. mentos de la Cara i doba al piciur maer do un formational de Medicinal cu de figurar Claritational generalistica de moderna de Medicinal cu www.museometricina.cu los ojos oblicaros hacia abajo i afuera, las orijos al viinel del angulo e del lorde in ferier du mapilar influser Nacional de Medicina Liturdos for material WWW.MUSEOMEDICINA.CL de membranas finas i adherentes. Il euro cabelludo provisto de pelos fi

WW.MUSEOMEDICINA.CL

nos a desanollados. La musa encefalica Museo Nacional de Medicina WWW MUSEOMEDICINA.CL

Circumoluciones a antificamente luxuedades bien distintos i llenala fir completo la boleda artio-membranosa, Il liquido cefalo. ra. quides en Cardidodes normales.

La Cara i sus Cavidades con sus prefections erganos no ofrecen ninguna anmalia il lorog Museo Naciona de Madicina des anvoltado e los organos en el centeridos lien conformados.

Il coraron opice en el talique enter aurientar el agujoro de do otal en treaburto a el conducto artino unoso ma

sufresto. Il timo voluminoso. Los futuro





Museo Nacional de Medicina MUSEOMEDICINA.CL Caridod tiracica, erandicionale volo rosado, sobre

nadalan en el agua ; manifestando que las impiraciones que teno el feto, llevaron el aire a una gran faste de las resientas pulmonales.

La Columna vertebral presenta sus cuma. duras residentes eles. Il cullo muia wa Curtando de Marco Nacional de Morgana la la calera cosi aflicada al trues a causa del des anollo epajirado del tijido celulo-adipo so de esta rejine. la al Museo Nacional de Medicina. mui des amollado certitidado SEOM OSICANATELES organos en sus posiciones respectivas. Il ino

Lesturo del gado i gnuno, provisto de mico Museo Nacional de Medicina

sis. Il higado i su vericula biliar volu -Museo Nacional de Médicineur rorado normal. Los organos W. Mars Et Med Challeston i entermonte them bein conformed dos dos uretires permealles. Los mientros superiores e inférires exesivamente certos mider les primeros dude el vertice del acromion hasto la extremidad del dedo me dis 13 centimetros; aplicando este miembro a las partendo Naciona desderales del horses, la Desarto robrancia dad de la mano dista cuatro cuitimietros de u na linea hirrontal tirada al rivel del fullis dus minners Musgo Nacional de Medicinas sos i tambien éferiras WWWWW UEE DATED LES MARCIL de trecho en trecho surcados por pliegues pro-Museo Nacional de Medicina ferredos. Los meisculos regularmiente desa museo Nacional de Medicina ferredos.



Museo Nacional de Medicina strua cilulo adiposo mui a
WWW.MUSEOMEDICINA.CL

Descripcion del esquele le visione en este parafo en la me omparé de la desampeion del avanco Los demas hueros completos i him forma dos no timen oha inegularidad, que ser los humeros, culitos, radios, femures, telias a perones, como ya he dicho, de una cortedad epesira monsonide Medicina directione fundina la derrienciones fundin la aleu lane, for la longitud de esos muembros, re vertidos de sus partes Maseo Nacional de Medicina Cranes - Il eranes estaway MUSEOMEBICINACL= tal i le reemplasan membranas intima:

eo Naclonal de Medicina

mente adheridas al perioraneo dos parie =



Mused Hacioralde Médicina m placas simetricas en su WWW. AANSEONEDACINETCOLORINA, son de textura frajil.

su estructura es la de un huero en via de e volucion; de color rosado, con agujas aseas que parten en forma de radio del certho a la periféria; los bordes ferloneados i cartila finosos; il superior separado de su confé' nere en Museo Nacional de Medicina esterreiro de Quatro Quello Cultimetros el anterir libre, el imperior separado al bor de superior de la escarna temperal en una Museo Nacional de Medicina estención considerable dala salida al cere ho para formar la probeherancias parieta

Museo Nacional de Medicina El expiritul - herr figurado i mal a Museo Macional de Medicina a www.museometricina.ci



Museo Macional de Medicina el aspecto de una red osea en WWW.MUSEO MEDICHAS CErtan ocupadas por membra -

nas. In la linea me " di inta protie de la frote bevarreia opifital esterna es mui framinen te, verdadera eperteranica. Existe ademas en este huma una fractura trasversal, mi limetros mas abajo de la produterancia. len los temperales no hai nada Mugacional de Medicina volas sino es la deblidad de téjido que se nota en todos las hurros del eraneo. Los hurros de la Cara normales. Museo Nacional de Medicina Clorias que se han emitido bites consideraciones

sobre ellas. Monchas a mui variadas son las Muséo Nacional de Medicina Operneures que se han emitido para considera de Maria de Maria de Maria de Medicina de useo Nacional de Medicina falta de des anvello del esqueleto; sinembargo MUSEQMEDICINA.CL la aurilin no esta rescribba todaria i oficnimes serios pesan en duersos sentedos. n Pasari en perista susentamente aquellus terrias que ya perteneren a la historia de . la curreia a solo me detendré en el raqui-

En los impreciones morales fuertes efaltando la imaginación de las madres daban como re allado la interación de las madres daban como re aultado la epitune da las madres daban como re aultado la epitune da minos em el es-

queleto deforme. WWW.MUSEOMEDICINA.CL

Referriendore a las fracturas, Malbranche

Museo Nacional de Medicina r obros, euerolan que se producia a Museo Nacional de Medicina de Medicina



mismos puntos en que halian sido frace Museo Nacional de Medicina de los enminales con-

der ados al Sirplicio de Muse Nacional d

Tobe los incuraciones se ha dielo province de una mala situación del feto o de una com foresion continuada.

Le ha sisterido tambier, que la herencia Juega un gran papel en la fonducción de

ferromens.

No me detendre en estas turias, que como he dicho, son incompatibles con las conquis tos de la ciencia mideresto Nacional de Medicina hablar silve el raquistromon useone de la Raite citar aqui la opinion de quevin sobre es ta materia. Este autor hisca la cauxa

WWW.MUSEOMEDICINA.CL



Museo Hacional de Medicinque humos hablado, en una al WWW. MASSE DEMED CALNED CALNED CONTROL CITTLES previous of, que froduce una retracción museular Consecutiva, como se

produce el fie los etc.

Raquitismo - No todos las autores estan con forme sobre se el paquitimo o la astirmala cia es una sola afecien, como sertiene Siriel. Toger, Reharand, Eroussian mustice que Mo algai grande Medicina otros o sur des enferme dades

bren distinta. Esto culturo es ya un hecho endancia halida sibi enfirme da de la la

infancia i de la edud adulla, con el obje

to de haver notar que si esto sucede tratan

dose de enferme dades, que nacen, es Museo Nacional de Medicina



Museo Nacional de Medicina

mustra frenencia con

mantas dificultades no hai que tropierar pa

WWW.MUSEOMEDICINA.CL

sa sentar como un Mayo Nesional Cierto, que es ra-

faciones en el desamollo del tejido óreo del feto.

en su magnifico astículo inserto en la len ciclopedia Muso Nacional de Medicina circula de Cinega de Masor Nacional de Medicina una enferme dad Curititus cural o una enferme

mente en la frança Museo Nacional de Medicina caractirera

da four una anomate a Wate. MUSEOMEDICINA. CL perturbaciones en las ferreines de las tépidas



ortenjeuros a saher: el carlilago eficificionado moderado de moderado esta de manda de modera de

100

Museo Nacional de Medicina curpleta de sales entéaseus en esas tipidos."
WWW.MUSEOMEDICINA.CL leste auspignostiques divide la enfer-

medad en tres periodos como lo hacen Follin Duplay, Nelatin i otros, todos estan de acuer do que épisten fracturas incurraciones i de formaciones, ya sea a consecuencia de u na unflamacion del cartilago eficfisario i del periodismo motoringere es la hapateris massagnistable segun Numer, ya sea per otras ecuras; tidos opinan dago, que estas liciones prince Museo Nacional de Medicina pian a manifertame feneralmente per las estremidades infinores i no se producen en el oranio (craniolales) sino en un fie.

Museo Nacional de Medicina
www.mustomeoicina.gudo museo Nacional de la enfermación de la enfermación de Museo Nacional d

Museo Nacional de Medicina la mas commen en el raquiterms intra WWW.MUSEOMEDICINA.CL

La anatomia fratologica muestra terrelieure que es la inflamacion del cartilago epificación del cartilago epificación o del periostro la carra de estas de sordenes.

Elistopia l'arias sen las Caenas que centri luyen a sur des arrollo, y a es la Muschacia y a la herencia, y a la mala hipere en las clores acomodadas o la miseria en la clore menesterosa y Musca Nacional de Medicina acidos la trico i fra glat Willo MESEO MEDICIA Recen el tipido oreo (megado por este aton); en

Museo Nacional de Medicina
www.museoMedicina.cu

Museo Nacional de Medicina W W.W. MUSEO MEDICINA. CL

suma dier este autor "es mui defiert en



el estado actual de la Cuncia determinar Museo Nacional de Medicina esercial du ragintismo. WWW.MUSEOMEDICINEGEL hecho Motheman breke verena franco

enumerar aquellos puntos que timen es nepein em el feto de que me ocupo i pa na hacer resaltar la diferencia que presen tun las multiples lesisses del vaquetis mo de la infancia con la acumeia casi Conflété Muséo Nacional de Médicina estas en el es genelet Muséo Nacional de Médicina www.museo Medicina ce obenacion.

Mientras aquella infermedad se caracte usa pur definnación Muset Nacional de Medicina. fracturas, sobre to do en las hunses CINAGEN. agui no existe noda que autorice siquiera Museo Nacional de Medicina a sosphechar la mas leve lesiere del es que

& WWW.MUSEOMEDICINA.CL

22.



Museo Nacional de Medicina una furficta configuracion
WWW.MUSEOMEDICINACLO) i suma furficta configuracion
www.wseomedicinacion una fractura del

expital en ella se vi todos los caracteres de una ruptura osea, consada ya per la fre = sion relevina en los enferensos de espelleion, que es varo; ya par las manistras de estracción, per delicadas i habilmente que fueran hand se si se tima en considera ción la frajilidad i la falla de mister-Cia de hunos mal formadas como evan lus del cranes; pero de museo Nacional de Medicina

ra es de aguellas frank WWW. M GEOMEDICINA. CL

Museo Nacional de Medicin www.museomedicina.c

des orihe harta 113 en el mismo feto i

Museo Nacional de Medicina Gire Delore atribuya a una ortina Mode Nacional a Medicina
WWW.MUSEOMEDICINA.CL

WWW.MUSEOMEDICINA.CL



intra-uterina Museo Nacional de Medicina mientras en la raquetes la or amotables. Cos la sellina escila de la en

femme dad, aque se presenta emo la prime va a rinica lisien de undividuo.

For ultimo si en el vaquilismo la sefilis, la pobrera, la herenieu, los acidos lactico i forficio, fuegan un gran papiel en el desouverelle de la engenniemble, aqui hai Carencia completa de esus causas que producer esa musina feriológica en el sistema ores a per Museo Nacional de Medicina ourda, la madre es una camperina e

Lenta de diatins, de un temperamento

WWW.MUSEOMEDICINA.CL



Museo Nacional de Medicina mora i en magnificas em WWW. MAUSEOMEDICANA Kalud para prices virus him

disamillados, emo la pruela su primer hijo. Todo esto me enclina a fama de la dichina de Depaul a pesar de que la pie La que presento dipure tambien de la de el "les en dunte, dice il ilustre productione de Marcon de Constante de Marcon de Medicina grue una la mas ferral i mas primer dial si si puede dicir asi, preside a la Lornacion de las de Maseo Hacionakde Medizina

erta en cuertin, Joe W WARMESTONED GLANA la

que los friotofitas alimanes han dirig



Museo Nacional de Medicina ria do lujo el rimbre de nisus famiseo Nacional de Medicina ci



Museo Hacionato Medicinarte poder oculto que dirigi WWW. 1AUSEON EXPRESENT de las diferentes moliculas organicus, cupa pipasticion regular pero variada emitituge las diferentes vodajes.

de la maguina humana". Este mismo autor erre posible que una

previes deble resintiendo la salud de la ma

dre a althoritational de Medicina de Medic

La hidrohemia, neuraljais a palpitaciones

etc. recienta tambien al muno ser, puesto que era sangre es potre en francipios sur

heters para alimentar des muns arga

niemos d'exa mujor dice, suficialemente.

Museo Nacional de Medicina de Medicina de La gueda Museo Nacional de Medicinal de M



have martiner dos! Museo Nacional de Medicinalican las fracturas que existen, W. MUSEOMEDICINA Chienes dice: que el deposito de sales calcareas no se hace en tidos lo puntos, i así se comprende que lo que se llama de fraction no es sino una acumeia de oseficación," Respecto de las encurvaciones orie que son forducidos por el duriquel desamblo de las et diperentes rejiones del mumo hums. lectas i otras muchas varenes haven ever al autor citado que no se ha Museo Nacional de Medicina to de un raquitimo intra elevino suno de una enfermedod especial del sistema

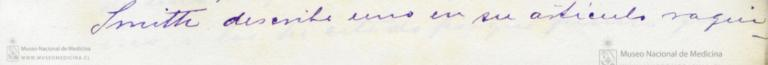
Museo Nacional de Medicina (Seo, 1' las he citado purque fienro que

WWW.MUSEOMEDICINA.CL



el caso foresente estando en perfecto desacuer Museo Nacional de Medicina itimo, entra de llemo en sus Levis Pro MEDICONA florma sus observaciones.

Mestoria - Muchos sen las caras descritas de niños nacidos em leriones del suite. ma our Depaul ha recopido mas de 40 obunaciones. lan el mises de Traga exeito en expecimen descrito per Retter. Hink i Winkler Muschen deronipciones de Charles Medicina de M fantes à Tircher hace alucien de aux es pieinen del musio de Mursboring i en muchas ohros musica Museo Macional de Medicine sos semejantis a los avilMUSE,QME, DaldHAIGL





Museo Nacional de Medicina macido a timuino mu WWW.MUSEOMEDICINA.CL horas despues. Los padres exents de sefiles, es ansandon la tresos inglines que llevaban em finero de vida mire. valle propies para formar niños ra = quiticos - tho caro contado por Heiterman se trataba de un mino, emps eranes era serrej auté al de mi obinacioni fusco Nacional de Medicina presentata otros lesiones en el esquele

to, ya mui avanto das. Las huesas del cranco Musea Macional de Medicitra Tilogos de las human de W. Man USED MEDI GEN ACES n de las certillans halian deliles dépositos



Museo Nacional de Medicina de sales culcureas i numerosas fra e Conscional de Medicina a www.museo Medicina cu



Museo Macional de Medicina, dice el auter, era causa da WWW. Agriduntemente pur la aurencia del arânes

La fresion efercida a formusionische ulero derrante el parto halia causado una himinagia evelval. Eodos los organos del frecho i del al dørnen estaban hino deramollados i land, pero este niño era nacido de fradres que many alan el acido luctico, r es enidente se. gun okewacieres esperimentadas en ani-

males cumiroros que dos sentancias, el

forfor i el acido factivoses Nacional de Medicina -

ducir estas desar de de MAN.MUSE OAMEBICANA. CECO

len fin Juanist durante

Museo Nacional de Medicina virua observacione de un feto, cuya Cabero Museo Nacional de Medicina

Museo Nacional de Medicina de france des membranosas: i WWW.MUSEOMEDICINA. EL se han occupado de esta cuertion, atribuyendo Macional de Medicina en al causas distritas a este fenómeno que se presen ta revitimelo firmas variados, moda lidades talver de una mismo enfer medad. localizada en el sistema oseo. Museo Nacional de Medicina do per mi fo a fing Nacional de Medicina e ci i v www.museometricina. Ci do pupremos esquerros, no hago mas que descritir mé cues probablemente

de la mismo natorrales a, gral de Medicinaen embodo desento aque a mentender robustece la Opinion emitide por Depaul el ano H, fala que elaborado fre Mice Nacional Medicider



Museo Nacional de Medicina como un modesto grano WWW.MUSEOMEDICINA.CL edificio coloral de la

luncia. Concluciones.

1: Las alteraciones que he descrito por su la calisacion en el cranco i por su ente gridad fisiológica en las demas partes del sistema oses, son de un orden diver so de augus resserbituas que le con describiros va

quitisme Boriner, Sonca Gueria i chos.

2. - Il coro que museo Nacional de Medicina

fractions, incumaciones mi minguna WWW.MUSEOMEDICINA.CL clare de deformaciones, i solo si un a cortamiento de las tuesos de las estre -

mustomedicina.ci mud adus.

M& WWW.MUSEOMEDICINA.CL

Muséo Nacional de Medicina des parque este numbre se reserva Editara. Ca quello de Muso Monta de Medica os engancios que alliran la forma esterior i el aspecto del feto hacto el funto de Comunicarle una aparimcia diressa de em secien nacido. 4: Camporo fuedo atribuirse esta lesion del ora mes a un vicio de conformacione, cuejas. Queras Musiconal de Medicina lieu de ignoran i desugaminantem el desamble natural del feto perque estos vicios producen en su aspecto esterior o en su conformacion de Meseo Nacional de Medictions formaciones. 5. La sifilis, los acidos numbrados, heren

cia frienes dolle, envernes minales www.museomedicina.cl

Museo Nacional de Médicina fixiológica de los padres, WWW. AUSE SMEDICINA. CE uno causa en los airessas des orificiones de fetos quantificamentabane lesiones en los hueros; son ajenas al caso precente. · 6; La fractura del gifital la mala estructu sa de las hueros del cranes i la derapa ricine empleta del fruital, se esplica co mo crée Depaul per aum sia Museo Nacional de Mersonal o limitado de malina Calcarea que en curtos puntos puede aspisitane firmando exuluran eras que alge Museo Hacional de Medicina se tratala de un tratas water NOUSTERNATE DA CHARCLE 7.0 6 bs una afección muero del sestema Museo Nacional de Medicina de



Museo Macionarde Medicina

intra uterino?

WWW SALSE GALEBOCI SALE Se ha llamedo raquitimo

Mb arro 2//84 Elias lenderez

34









Museo Nacional de Medicina



Jeso 2420 gramus Impilied 442 milimeters Longitud timeda derde el restree del acroniono al restece del gran hocauter 195 millemetros Lory: torredo de la horquilla del estemos al putis 170 milimetros Long: de la premia docde el treauler al tolon - 120 Luy: del hars dude el acrossima a la punita de les dedes 125 in Muse Nacional de Medicina Marketagony & Modern permien al nine del ares sufurellar - 325 Cerenference al rivel de les protulerancies parettes - 352 Diametros de la cabera Cyfrito mentomiano - 12 emiliones Museo Nacional de Medicina ed fruital ____ 105 milioutes Subshipito beginaties - 115 Separetal ____ 93 Sufficient de officies fruital ____ 95 & WWW.MUSEOMEDICINA.CL



Museo Nacional de Medicina WWW.MUSEOMEDICINA.CL










Museo Nacional de Medicina





WWW.MUSEOMEDICINA.CL



Museo Nacional de Medicina WWW MUSEOMEDICINA.CL

(Fig. I.) Representa una luxación subcoracoidea reciente del lado irquierdo. Se nota la desaparision delabombamin deltoidea, el sambio de dirección del eje del húmero i la minencia de la abejo de la apofisis coracoides.



(Fig. II). Muestra al praciente al fin del segundo tiempo (rotación hacia afuera) En primer tiempo se habia aproximado el codo al tronco, i, para llevarlo tan serea como quera posible de la linea media. Se habia dirigido un poco hacia atras. El ante brazo habia sido doblado en ángulo reals sobre el brazo. La rotación hasia afriera esta casi terminada, i se ve re-aparecer con bastante claridad clabombaniente. formada por la cabega del humero.

Fig. 111.

(Fig. III). Explica el tercer tiempo ele vasion). El sodo, ya aplicado contra el Fronco, es llevado directamente hasia adelante i arriba, en el plano sapital (contra el observador situado al frente de la lámina. Se ve como la mamobra restituye poes a poes elaborabamiento del-



Fig. IV.

(Fig. IV.) Representa la luxa eion reducida El accarto tiem po (notación hacia adentro) esta terminado. _