

· Museo Nacional de Mediama

WWW.MUSEOMEDICINA.CL

Museó Nacional de Médicina de los

WWW.MUSEOMEDICINA.CL



WWW.MUSEOMEDICHA.CL



Museo Nacional de Medicina WWW.MUSEOMEDICINA.CL

Museo Nacional de Medicina
www.mustomedicina.cu







Museo Nacional de Medicina A WWW.MUSEOMEDICINA.CI




Museo Nacional de Medicina WWW.MUSEOMEDICINA.CL

















Museo Nacional de Medicina WWW.MUSEOMEDIÇINA.CL

Museo Nacional de Medicina WWW.MUSEOMEDICINA.CL

Meteorolofia 1851 frejins


18.6 on al de Medicina

MWW.MUSEOMEDICINA.CL

Aniles de 1861 jegando Museo Nacional de Medicina

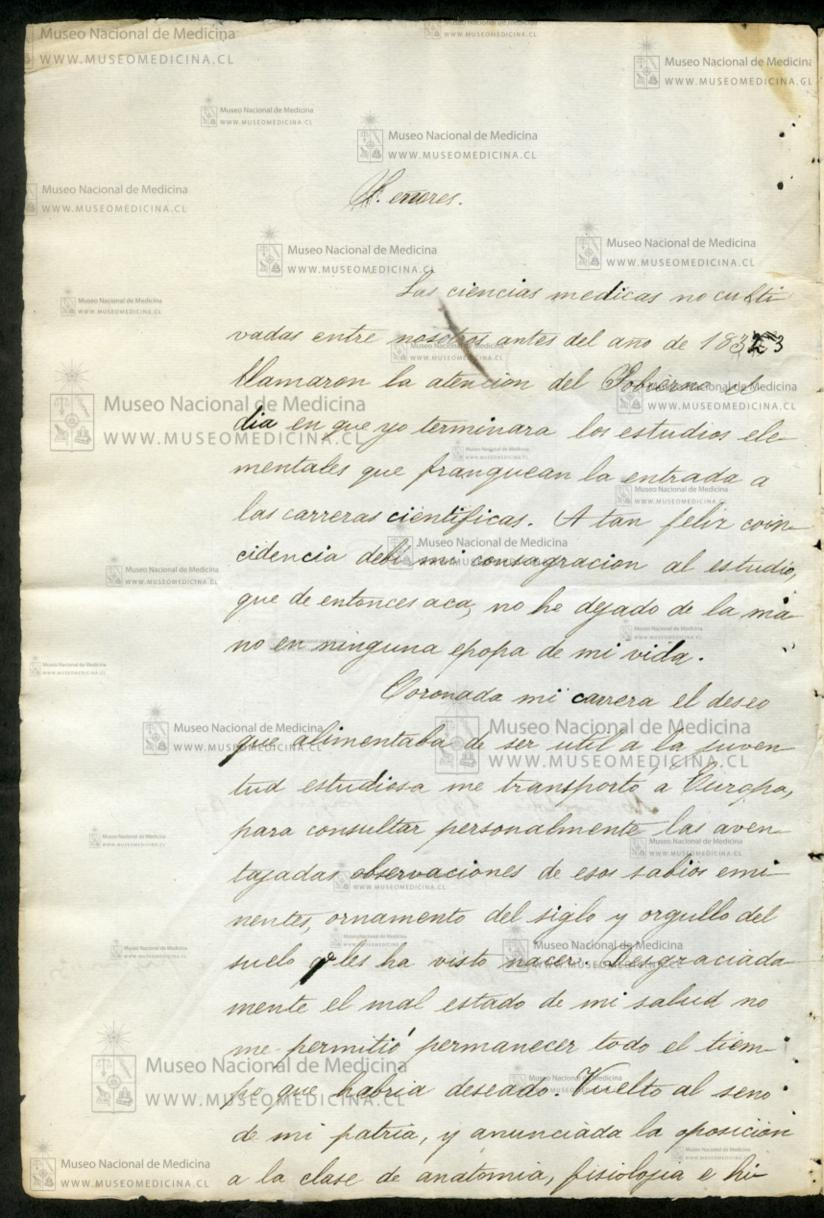


Museo Nacional de Medicina WWW.MUSEOMEDICINA.CL






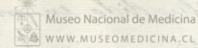
Museo Nacional de Medicina WWW.MUSEOMEDICINA.CL



B WWW.MUSEOMEDICINA.CI fenie el amor a la ciencia y el desperando mediena Carried Museo Nacional de Maricina Carried a en mi pais es esplicaran mi aparicion en Este lugar. Posteriormente llego a mi no & WWW.MUSEOMEDICINA.CL licia guasa Nama devarane chado josen www.mssettheblencharia tambén por opositor, lo que para mi ha sido objeto de verdades anos emplacencia. Arraigar en Chile el estudio de la medicina de Medicina Museo Nacional de Medicina WWW.MUSEOMEDICARLE al rango en que se encuentra en las naciones cultas del vigo mundo, son son obligaciones que cumple llenar a la feneración preservous egypopetra cuyo desempeno vengo a ofrecer mis debiles equerros. Meser Nichonal de Medicina Precisado por el reglamento a dar una prueba de mis trabajos en cada Museo Nacional de Medicina Museo Nacional de Medicina www.museomedicina. Compresente WWW.MUSEOMEDICINA.CL catedra apenas puedo presentaros en bosque jo mis ideas. Weclamo vuestra indulgen cia; por que Muse Can de Minemura del tiempo no me permite tratar il tema que me ha cabido en suerte con toda la Museo Nacional de Medicina deseara. Dequiré el orden de la cedula, Museo Nacional de Medicina WWW.MUSEOM BUILDING de las avaroux my terminaré. intimas cuales son a mi piccio, las Museo Nacional de Medicina coursas principales que militan contra

la salud publica en O







Museo Nacional de Medicina WWW.MUSEOMEDICINA.CL










WWW.MUSEOMEDICINA.CL


























## Museo Nacional de Medicina WWW.MUSEOMEDICINA.CL













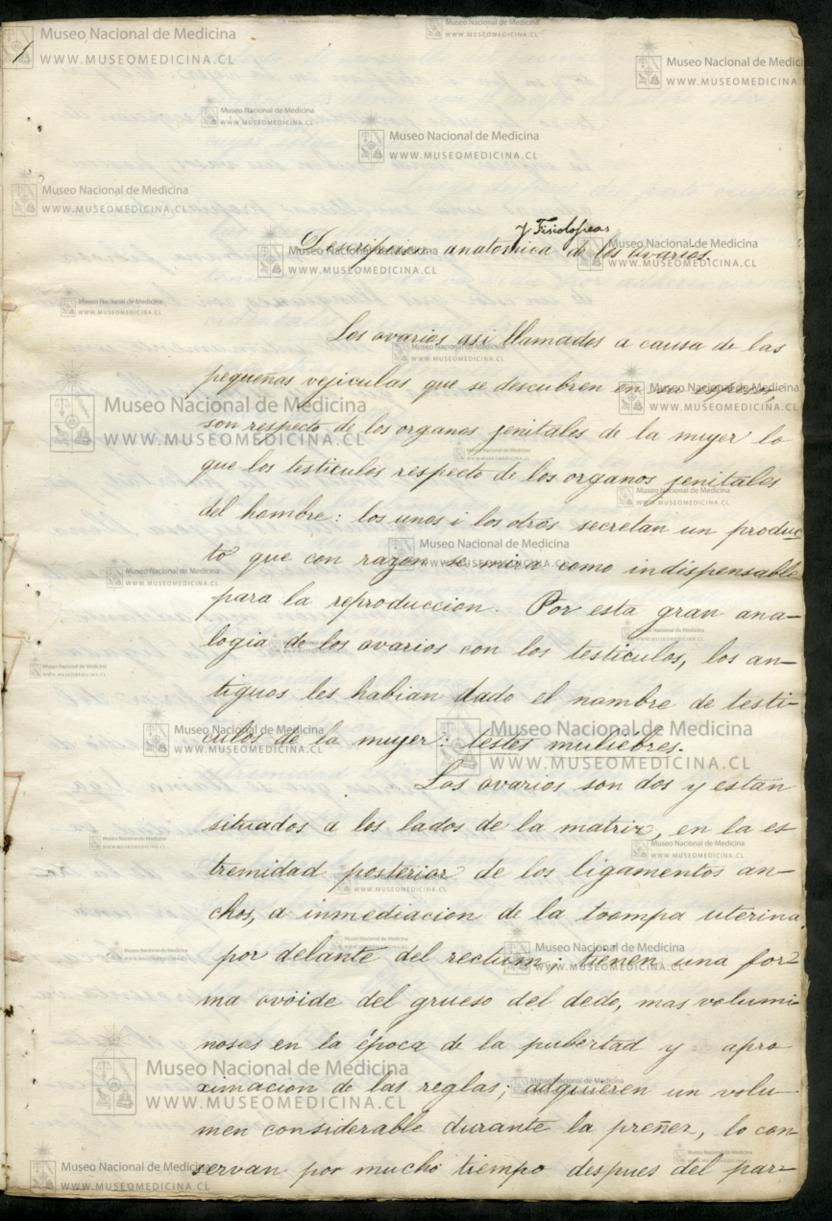




Museo Nacional de Medicina WWW.MUSEOMEDICINA.CL







to, y en fin se atrafian en la regense. Museo Nacional de Medicina. WW.MUSEOMEDICINA.CL Museo Nacional de Medicina

WWW.MUSEOMEDITIES la cubre por todas partes, a ecepcion de

Museo Nacional de Medicina la inferior donde reciben sus vasos; poseen Museo Nacional de Medicina ademas una envoltura propia (hinica WWW.MUSEOMEDICINA.CL Museo Macional de Medicina albusinta que es una mesmo mana presenta de un color gris blanquinco, con la cual la Museo Nacional de Medicina M WW.MUSEOMEDICINA.CL hoja peritorical sta intimamente uni de Medicina manera que easi es impossible Medicina WWW.MUSEOMEDSeparacion. La superficie de estos organos es lisa e igual antes de la montes ted; pe ro en la redad adulta es rugosa llena de hendiduras y cubierta de cicatrices, de las cuales hare mencion mas adelante. fitte estremidad interna está ligada con la parte posterior e inferior del Museo Nacional de Medicina

www.museomedianagula sufferior del utero for medio de

WWW.MUSEOMEDICINA.CL un cordon fibroso que se llama ligamento del avario. In estremidad ex terna Museo Nagonal de Medicige acia la boca de la trompa a la cual está unida por una de las franjas de westernamentana boca. In situacion presenta va-Museo Nacional de Medicina las edades y el esta-WWW.MUSEOMEDICHA. Lettero. On Museo Nacional de Mationa estan coloca des en la region lambaria como el sondo de la matrix le que sucede por Museo Nacional de Medicina WWW.MUSEOMEDICINA.CL

Museo Nacional de Mesfecto de desarrollo del bacinete durante la rener se elevan con el cuerpo del uter www. Museo Nacional de Med cuyas aplicados.

Musop Nacional de Medicina Lucys despues del parto ocupan Museo Nacional de Medicina www.museomedicina. Clas fosas iliacas donde suelen permanecer man tenidor Misor Nacional de Medicina vida por adherenvias ac cidentales, y es mui frecuente encontrarlos acia atras i adherentes a la superficie pos-Museo Nacional de Medicina.

Museo Nacional de Medicina.

WWW.MUSEOMEDICINA. WWW.MUSEOMEDICINA La situación de los avarios por detras de las trompas se apone a guerra de tras tornen acia adelante.

Museo Nacional de Medicina

WWW.MUSEOMEDICHA.CL

WWW.MUSEOMEDICHA.CL

WWW.MUSEOMEDICHA.CL

WWW.MUSEOMEDICHA.CL

WWW.MUSEOMEDICHA.CL

WWW.MUSEOMEDICHA.CL

WWW.MUSEOMEDICHA.CL detras y por acriba i flotando en cierto modo en la cavidad pleviana está fijo: to por su borde inferior al ligamento ancha de Macronasu.
Museo Nacional Medicina estremidad esterna al paro estern Med Sa Atram pa; y 3" por su estremidad interna al bor28 de lateral correspondiente del utero mal gunas lineas mas abajo del angulo superior de este organi, por mediasedelondo de transconto del ovario. Este cordon se ha creido por mucho tiempo destinado a llevar al ute. Museo Migro diveto de la secrecionementel avario; hero esta opinion, puedo decir, no ha en Museo Nacional de Messatrado hasta el dia echos q la confir-

men, sino que por el contrario Meso Nacional de Medigina. WWW.MUSEOMEDICINA, CL Museo Nacional de Medicina aciones huches fuer los mas sabios anatomicos tienden a probar que es otro el modo como se trasmite este producto del ovario WWW.MUSEOMEDICINA.CL www.museomedicina.cl Los avaries de metido componen en primer lu Museo Nacional de Medicina cortera fivrasa Myseometrosco Medicina WWW.MUSEOMED CENTERING Esponjoso y vascular. La 1,ª es densa y blanquisca, se halla intima. mente unida al peritaneo; y el 2; consta de unas mada en magresa parecen formadas por Museo Nacional de Medicina www.museomedicina.cu prolongaciones mui dilatadas de la envol tura exterior en cuyo centro se hallan de positadas las pequeñas vesiculas o kis Museo Nacional de Modicina
www.museomedicina teraso, i trasparentes llamados fue
WWW.MUSEOMEDICINA.CL Chuveillier ha encontrado mu chas referend avarios sin vesiculas en el caso de endurecimiento de este organo; y segun este habit analanasagen haairan de estas vesiculas debe traer consigo la esterilidad. Museo Nacional de Medicina WWW.MUSEOMEDICINA.CL La estructura de los ovarios es mas manifiesta en la mujer recien parida. On esta epoca su tegido ca Museo Nacional de Medicina WWW.MUSEOMEDICINA.CL

DICINAL espongos, atravesado por una gran mesor dels desidentes de vasto hechresenta la apariencia del tegido erec til de les cuerfin Museo Nacional de Medicina Cruveilhier ha Museo Nacional de Medicina visto en mujeres recien paridas los ovarios do de paderes mui delgadas que se rompian con la mayor facilidad; el avaris mississo Racelata de Medica Museo Nacional de Medicina
www.museomedicina.co
www divisaban aquellos ovulos que habian esca pado de la alteración. Michael Nacional de Medicina framero que de www.museoneoicina.co mostro que esos pequenos cuerpos suministraban los materiales necesarios para el desawolls del huevo y del embrion. Baer, despues Mode Vectoral de Medicina prevalecer la serva de Medicina www.muséomedicina. WWW.MUSEOMEDICINACEL descubrio ademas que el ovulo contenido en la vesicula es enteramente semejante al huero de las ariharos. Por ultimo Coste, que se ocupa con tanto suceso en la em, briogenia, ha hallado en film Museo Macional de Medicina la vest cula (vesicula proligera) que Surkinge ha bia descubierto en el huevo de las aves, y Museo Nacional de Medicina WWW.MUSE CARRIGERA con justa merazione la parte fundamental del huevo. Un el estado de vacuidad, las

Museo Nacional de Medicina vesiculas de Graaf son en num and Museo Nacional de Medicina WWW.MUSEOMEDICINA.CL Museo Nacional de Medicina
www.MUSEOMEDERACI a veinte visibles a la simple vista; pe
Museo Nacional de Medicina ro el microscopio permite percibir un nu Museo Nacional de Medicina mero mucho mayor. Algunas estan su & WWW.MUSEOMEDICINA.CL Museo Nacional de Medicina el interior de Www. Museo Medicina, de www. Museo Medicina. mayor tamaño aparecen como realradas Museo Nacional de Medicina

Mww.museomeoicina.ct en la superfeccionalel organe, y dan un as Museo Nacional de Medicina irregular a esta superficiela Museo Nacional de Moderna WWW.MUSEOMEDICATE Easo, solo estan cubiertas en su par te prominente por la tunicamente propria del ovarie, compuesta del peritone y de Muse Nacional de Medicina una capa wymus e delgada de la sustancia propia del ovaris. Estas vesiculas, vistas con el Museo Nacional de Medicina

WWW.MUSEOMEDICIDAL CUAL Esta constituida por da capa.

WWW.MUSEOMEDICIDAL CUAL ESTA CONSTITUIDA POR DICINA. CL. una externa delgada, pero fuerte forma da de un tejido celular dentes agritraspa rente junio principa membrana recibe vasas que se introducen en su espesor y se diric jen en seguida a la capa interna; la otra interna, menos resistente, mas Museo Nacional Heldiciny menos trasparente está in www.museomtemmente unida a la capa exter na; interiormente esta lubrificada y presenta vellosidades exesivamente Museo Nacional de Medicina WWW.MUSEOMEDICINA.CL

Museo Nacional de Medicinas. WWW.MUSEOMEDICINA.CL Museo Nacional de Med Del nucleo, que en si mismo es forses do de de la contra membra de Mallona que contre ne el cuerpo granuloso, y que, propramente has Museo Nacional de Medicina
www.museomedicina.ci blando no es uena membrana, sino que resulMuseo Nacional de Medicina ta de Junio Nacional de Medicina granuloso de montre en la mas denso en sus superficies. El cuerpo granuloso encierra el liquido de la Mesercicla de Graaf y el siru Museo Nacibrague en esta masa granulosa. WWW.MUSEOMEDICINA.CL La vesicula de Braaf observada al microscopio se compone de varias partes cuya descripcion Marejondo Medicina mas abrevia www.museomedicina.cl 1. La membrana granulasa, que se de licada, formada de granos, o mas bien de celdistanted de den contenido Myranasion Esta mem brana es tan delgada q es menester ma negar con sumo cuidado la vesicula para q no se destruya; sin esta precanción se ve escaparse un liquido cargado de gras nulaciones entre las cual Muse Nacional de Medicina conte nido el ovulo. Ustas granulaciones son esfericas y mui condensadas a inmedia.
Museo Nacional de Medicina www.delawels. 2. De ovulo no fecundado cuya

WWW.MUSEOMEDICINA.CL estrema pequeñes ha sido cares en Meseo Nacional de Medicina su descono les en lanto tiempo.

Museo Nacional de Medicina por lanto tiempo.

Museo Nacional de Medicina por lanto tiempo.

WWW. Maseo Medicina de Medicina esta suyeto a va Museo Nacional de Medicina riaciones: los mayores no pasan de la de WWW.MUSEOMEDICINA.CL Museo Nacional de Medicina de una la Museo Nacional de Medicina www.musegmedicina.cl asi el ultimo limite de los objetos per-Museo Nacional de Medicina B. WWW.MUSEOMEDICINA.CL ceptibles and know Modernple vista; pero los hai muchos mas pequendy de la vige WWW.MUSEOMEDICAMA i trijesima parte de una línea. 3" La membrana vitilina. Contemplado el huevo con un vidrio de aumento de fuerra suficiente se of Museo Nacional de Medicina

WWW.MUSEOMEDICINA.CL serva en el una esfera mas obscura redeada de un anello mas claro y bas tante ancho al cual se ha dado el Museo Nacional de Medicina
www.museomedicinamembre de rana trasparente, y despues
WWW.MUSEOMEDICINMENTORE de muchas i mui variadas observa ciones se ha mirado como la membrans Nacional de Medicitelina. Les leva mas obscura de Medicina de Medici pone en jeneral de una masa de gra Museo Nacional Men Spiritors, coherente pero despegada de la WWW.MUSEOMECHVOChura exterior, y de la cual no se sa le aunque se rompa. El vitelius lle Museo Nacional de Medicina WWW.MUSEOMEDICINA.CL

Museo Nacional de Medicina
WWW.MUSEOMEDICINA Lo Cumum El espacio interior de la
WWW.MUSEOMEDICINA L rona de que acaba de hablarse, y afecta forma de un grandiciona Maison los autores estans Museo Nacional de Medicinale accuerdo en dar el nambre de llema a vo Museo Nacional de Medicina
www.w.s.sp.mediana.Sesicula Museo Nacional de Medicina, Cerminativa. The apercibe una pequena vesicula trasparente en medio del vitelius, y muchas veces en Museo Nacional de le la la hueros g han llega WWW.MUSEOMEDICINA.CL Esta pequeña vesión la que se habia encontrado en la yema de las huevos+ sa susegnacional de Medicina a sur recona WW.MUSEOMEDICATION Seguen el celebre Muller, prope sor de anatomia y fisiología de la univer soda de la univer soda de Berlin, sen 1834 por l'oste en la Muskylacional de Médicina mamiferos Myser National de Medicina www.museomedicina.cl tiène un liquido claro y trasparente como ella misma. Museo Nacional de Medicina

Museo Nacional de Medicina

WWW.MUSEO MEDICINA.CL

WWW.MUSEO MEDICINA.CL

WWW.MUSEOMEDICINA.CL Fambien se ha describierto sobre esta ve, sicula ferminativa in and second de Medicina Jobs cura, redonda, o parece formada por Museo Racional de Medicina . mui Linos cuya aglo cura q constrasta con el color charo Museo Nacional de Medicin

WWW.MUSEOMEDICINA.CL Museo Nacional de Medicina y trasparente de la vencion y propositionasi www.museoMedicina Museo Nacional de Medicina www.gugeomeRcina.cl vasos sanguiners y Museo Nacional de Medicina nervissedel avaris. El ovario recibe WWW.MUSEOMEDICINA.CL Museo Nacional de Medicina

WWW. MUSEO MEDICINA. CL

Museo Nacional de Medicina

WWW. MUSEO MEDICINA. CL por su borde inferior o adherente. Museo Nacional de Medicina

WWW.MUSEONEDICINA.CL Las arteriamona Condicionienen por un tronco Museo Nacional de Medicina con el cuerpo del Museo Nacional de Medicina WWW.MUSEOMEDIcksgooddo por Cruveilheier con el nom bre de arteria intero ovariamen la cu. al viene de la aorta al nivel de la Museo Nacional de Medicina renal. Las venas son voluminasa, Museo Nacional de Medicina WWW.MUSEOMEDICINA.CL i pleriformes y van directamente de echarse a la vena cava a la dere cha, i por intermedio de la vena renal
Museo Nacional de Medicina
WWW.MUSEOMEDICIA Cola irguier da. Las venas avarianas
WWW.MUSEOMEDICINA. asi Hamadas también por Cruvei this reciben case immediatamente las venas del cuerpo del uters. Las vasas welvir forticos que siguen a las arterias y venas ovarianas per Museo Nacional de Medicina igualmente al utero y al WWW.MUSEONAWWHA.CL Los nervies del evaris emanan Museo Nacional de Medicina W.MUSEOMEDICINA.CL

Museo Nacional de Med Fal es el orden y distribución gano, paso ahora a manifestar et desarro www.museomedicina et lle de este organo. Los ovarios se hallan mas profuse cianalmente des aviolistados en el feto que en el adulto, pero particularmen te en el sentido Museo Nacional Medicina de Medicina de Meseo Nacional de Meseo Naci Museo Natelgadardi achatadas; su superfercie www.musperfectamente lisa, y pulida sin la menor apariencia de cicatrisación, pero en su esperar caratrigue endicirlo numero de Museo Nacional de Medicina www.museoMeDicigranulacianes. Las avarias son mun prequenas despues de nacer y no presentan ninguna Mumuralanga hasta la probleman de nationa la man la forma avoide y son el sitio de modificaciones mui importantes. Antes de estos ultimos tiempos se creia q las vesiculas de Grag lenian por unico y exclusiva de Medica el contener el ovulo y de alimentarlo has ta que fuere fecundado; pero segun Museo Nacional de Medicira www.las singestigaciones de morrecchos sadios Nacional de Médicina parece demastra do que el

que el desarrollo de las vesi estado de Medicina WWW.MUSEOMEDICINA.CL Museo Nacional de Medicina con el fenomeno de la menstresa-www.museometricaldecion con el fenomeno de la menstresacion. Con en especa de menstruacion Museo Nacional de Medicina una vescenda de Grauf aumenta de vo-WWW.MUSEOMEDICINA.CL Miseo Nacional de Medicinaire a la suprispiratione de Medicina www.museo Macional de Medicinaire a la suprispiratione de Medicinaire a la suprispiratione de Medicinaire and la suprispiratione de Medicinaire and la suprispiratione de Medicinaire d ta y adelgasa la cascara fivsosa del ovario; y mentione va a dar tan Museo Nacional de Médicinque se distinque museo Nacional de Medicinal WWW.MUSEOMEDICKAnto en que debe efectuarse la rup tura del ovario y de la vericula que frangueura paro al ovulo.

Museo Nacional de Medicina

www.muse Legocen esto, la muyer co-Museo Nacional de Medicina
WWW.MUSEOMEDICINA.GL mo se ve estaria sometida a poner periodicamente como los voiparos. Pero i que se hace el hivero despues Museo Nacional de Medicina
www.museomedicinale haber salido de la vesicula ? Unas
WWW.MUSEOMEDICINGE haber salido de la vesicula ? Unas le hacen caer en la cavidad peri toneal, donde seria reastribido; otros le hacenouparar por la trompa y de allin al sitero, donde es arrastrado por la corriente mensitivale Usta ulti ma opinion es mas probable. En todos los casos las pa Museo Nacional de Medicina WWW.MUSEOMEBREN de la vesicione rola se contraen: un cuajaron del volumen de una Museo Nacional de Medicina WW.MUSEOMEDICINA.CL

MEDICALEZA pregueña se forma y constituye el e cuerpo amarillo (corpus luteun) ques es re asorbido poco a Myrodeconal de Medicor ultimo los bor Museo Nacional de Medicin Els de la replière se cicatrigan. Museo Nacional de Medicina

Ces que de Medicina sobre la superficire de los ovarios esta pues en relacion con le el numero de las ultimas epocas menstru Museo Nacional de dedicina ; por que las cicalrices mas www.museomedicina.cl antiguas acaban por desaparecer. Quatro o seis dias bastarian para hacer de saparecer la caredad Medicina cuagaron, y no queda mas que una estría amarillay de un gris de pirarra. Jegun las investigacio Museo Nacional de Medicina de Medicina de Medicina www.museo Macional de Medicina www.museo Medicina de Medicina www.museo Medicina de WWW.MUSEO MEDICINA.CL nado para la espulsion del ovulo fue ra de la cavidad de la vesicula de Pray la epoca menstrual o la influencia de la fecundacion desarrollandose en es ta vesicula inmase parasa ama rilla que es el cuajaron de que se aca Muséo Nacional de Medicina cual no es, como se WW whom specteredido, una masa glandulora de nueva formación, sino un culta-

ron que ha lamado un color de Museo Nacional de Marana con Marian de Medicina de Medi lor a las paredes de la cavidad en que estaba contenido. Por estas mo dépossone de la Museo Nacional de Medicina WWW.MUSEOMEDICINA.CL Después de cada epoca mens trual se manifestaria www.museowedicina.ch WWW.MUSEO amarillo enteramente sempante al que sucede a la salida del avulo fecundado, y que emplearia de cuatro a seis meses para desaparecer completamente, como acaba de de-Los avarios son pues organos Museo Nacional de Medicina
www.musequedispensables a la feneración y
Wyw.museo MEDICINA.CL por consigniente su estirpacion ocasionaria una esterilidad une media les en la muyer. Por ulti mo el papel de las vericulas de Fraaf es el miemo en ella, que el g hacen las huevos en los ovipa Museo Nacional de Medicina WWW.MUSEOMEDICIALENtes de terminar esta ma teria me será permitido hacer alque Museo Nacional de Medicina WWW.MUSEOMEDICINA.CI

Museo Nacional de Medicina WWW.MUSEOMEDICARAS observaciones mui importantes por referirse a echos de data mui reciente y de las cuales espero haran www. fisconal de Acticina freciación los Museo Nacional de Medicinaintéligentes profesores nombrados para este Museo Nacional de Medicina

Museo Nacional de Medicina

WWW.MUSEO MEDICINA.CL

WYW.MUSEO MEDICINA.CL

Profesor Crivelineer que actualmente es presidente perpetuo de la sociedad anatomica de Paris facional de Maris facional de Medicin Museo Nacional de Medicina la terria de que el numero de cicatrices de los ovarios representa el numeno de las espocas menstruales, refiere una observacion, que Muse Nacional de Medicina por M. Ronjselle alunno interno de los hos pitales de una mina que habiendo conser vado su virginidad murio despues de nue Muse Caciones de Messon de Medianasis www.museomedicina.cl tait quatre cicatricules sur un avaire et cing sur un autre, que habia cuatro cira tuces en un avarie y cinco en otro. Ol sabio Chailly que ha pres tado una atención especial puse dos ones intracciones de estos arganos ha observado que a consecuen cia de cada epoca menstrual se manifiesta un Museo Nacional de Médicina Corfus luteun enteramente misorisme al que WWW.MUSEOMEDICINA.CL melde a la salida del huevo fecundado y Museo Nacional de Medicina

Museo Nacional de Medicina que emplea de cuatro a seis meses para de Medicina. WWW.MUSEOMEDICINA.CL Musey Nacional de Medicina Completamente. Esta opinion la Museo Nacional de Medicina confirma con sus propias observaciones y las Museo Nacional de Medicina de otros autores dignos de fe, y como prueba WWW.MUSEOMEDICINA.CL aductuse a biciona of medicine haber en cantra de Medicina www.museomedicina.cl nas semanas despues del parto, esto es, di-Museo Nacional de Medicini B www.museomeoicina.ci ez meses despressado la salida del avulo Museo Nacional de Medicina del primero. Si este cuerpo hubiese data do de la siltima época monstruale hu viera desaparecido completamente.

Museo Nacional de Medicina

La relacion de Museo Nacional de Medicina WWW.MUSEOMEDICINA.CL las vesiculas de Fraaf con la menstruacione de Mosco Nacional de M on manifestare lambien cual es la opini Museo Nacional de Medicina francista Museo Nacional de Medicina www.mustande.NA. L'ste anatomista y finisologista dis tinguido da tanta importancia a estas vesicielas en la obra de la menstruación que la hacresonasistir en ellas princi palmente, asegurando que cuando lle. gan al termino de su volexarrable solo en tonces la menstruación comiensa y Museo Macional de Medicina enteramente cuando WWW.MUSQUELLAS ASE destrugen meder solo en fu ersa de ella se rompe una vesicula en Museo Nacional de Medicina WWW, MUSEOMEDICINA. CL

Museo Nacional de Medicina www.museomedicientala spoca sur que sea necesario nun elercicione de confirma también Negrus Nacion Medicinsorski que han obser Museo Nacional de Medicina vado las ruptura de las vesiculas en la epa ca menstrual en nivas en lestado de decicios en la secución de decicios en la secución de decicios de ginidad, y que las enfermedades tienen la facultad de detener el desarrollo de los po liculos; por lo cual no debe buscarse esna ladicina. Museo Nacional de Medicina www.museomedicina. WWW.MUSEOMEDICINA. CL www.museomedicina. Www.museomedicina. Www.museomedicina. ra causa de la falla de menstruacion que des sino en la sonderreversione del desarrollo de las vesiculas. More Necesside Me Da que tengo ocasion de hablar de Museo Nacional de Medicina
whithus conflicted est el segundo o tercero de Decentral de Medicina
whithus conflicted est el segundo o tercero de Decentral est e cie observado en la historia de la medicina. Tal es el caso practico ocurido en fuscionen el servicio del monte Velpean en Paris que dis lugar a una secion de la Academia de Medicina; caso de un fortes serifeto o in vaginacion de feto. Pero por cenirme estric Museo Nacional de Medicina de la cedula, amitiré www.ahova hahlar de el. Pasaré pues a la Di parte de la cedula. Museo Nacional de Medicina